



národní  
úložiště  
šedé  
literatury

## **Neumím citovat a vůbec mi to nevadí...**

Krčál, Martin  
2013

Dostupný z <http://www.nusl.cz/ntk/nusl-152748>

Dílo je chráněno podle autorského zákona č. 121/2000 Sb.

Licence Creative Commons Uveďte autora-Nezasahujte do díla 3.0 Česko

Tento dokument byl stažen z Národního úložiště šedé literatury (NUŠL).

Datum stažení: 02.05.2024

Další dokumenty můžete najít prostřednictvím vyhledávacího rozhraní [nusl.cz](http://nusl.cz) .

# Neumím citovat...

## ...a vůbec mi to nevadí

- Primární odpovědnost sborníku. *Název sborníku: podnázev sborníku.*  
*Název: podnázev*

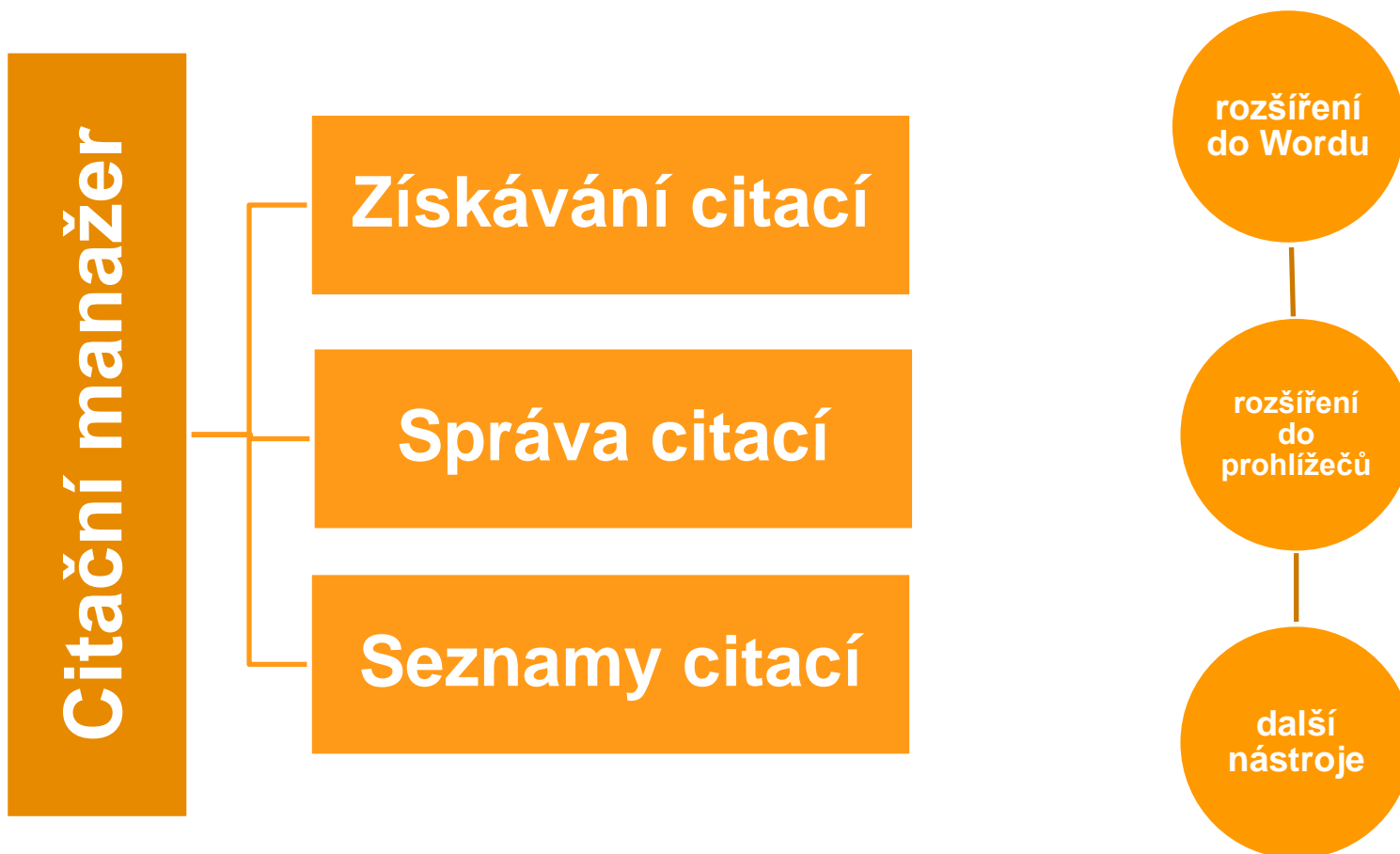
- [illegible]



# Citační software



## Funkce citačního softwaru



## Citační software

 citace.com




zotero

citeulike 

 citace.PRO

EndNote®

 RefWorks







## Citace PRO


- přístup: <http://www.citacepro.com>
- zkušenosti z Citace.com
- [podrobný návod](#)
- přihlášení (Shibboleth)
  - klikněte na Moravská zemská knihovna
  - zadejte své přihlašovací údaje

**Přihlášení**

Vyberte svou instituci a přihlaste se prostřednictvím údajů Vaší instituce:

 Univerzita Karlova v Praze, Filozofická fakulta	 Masarykova univerzita
 Vysoké učení technické v Brně	 Moravská zemská knihovna
 Citace FREE	



**MORAVSKÁ ZEMSKÁ KNIHOVNA** 

### Jednotné přihlášení


Číslo průkazu nebo přezdívka (návod)

Heslo

☐ Zapamatuj si mě

[Přihlásit »](#) [Registrovat »](#)

[Neznám číslo/přezdívku](#) [Neznám heslo](#)

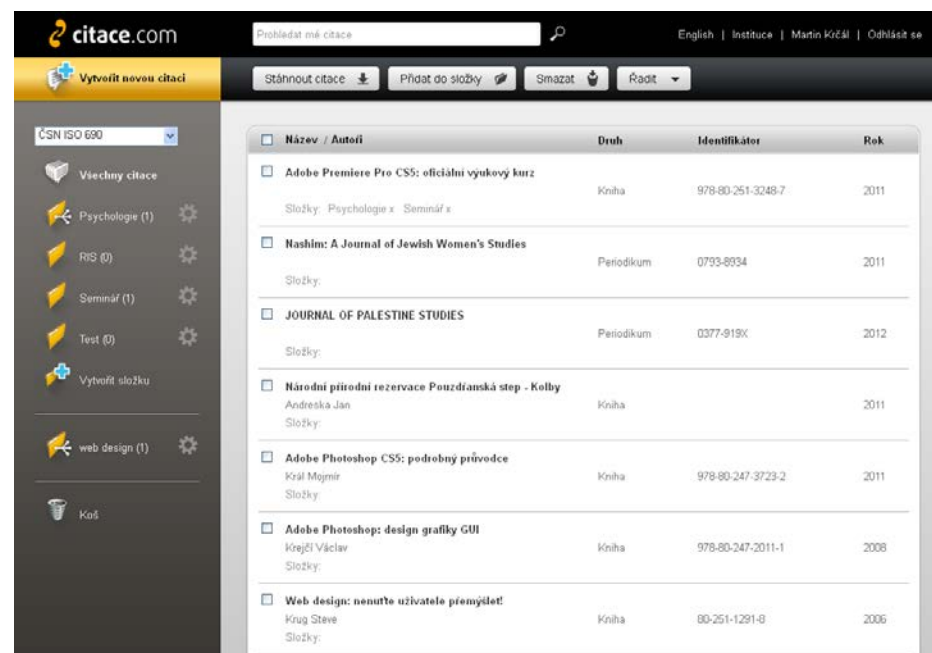
[Přihlásit přes mojeID](#) 

Po přihlášení budete moci používat online katalog, informační databáze a přidávat komentáře na webu.



## Citace PRO – hlavní funkce

- vytváření citací + import z jiných systémů
- správa citací a vyhledávání
- synchronizace s Citace.com
- doménový koš
- exporty do vybraných stylů
- úložiště
- obohacený obsah
- citační lišta
- lišta do Wordu



## Možnosti získávání Citací


- ruční vložení
- přímo ze systému Citace PRO
  - ISBN, DOI, název
- přímé importy z katalogů
  - vazba na službu Citace v katalogu
- importy z e-zdrojů
  - přímé na 1 kliknutí (např. EBSCO)
  - hromadné (přes soubor RIS)
- lišta do prohlížečů (Firefox, Opera, IE, Safari)
  - ISBN, DOI
  - připravujeme citování webů



## Ukázky

- možnosti importu
- rozšíření do prohlížeče
- rozšíření do Wordu

# Děkuji Vám za pozornost



**Martin Krčál**

e-mail: [martin.krcal@citace.com](mailto:martin.krcal@citace.com)

www: <http://www.citacepro.com>  
<http://www.citace.com>

# Citace PRO

**podrobný manuál k citačnímu manažeru**

Verze 1.2  
12.3.2013

Aktuální verze návodu je dostupná na adrese:  
<http://www.citace.com/Navody/CitacePRO/>

# Obsah

- přihlašování
- popis rozhraní
- ruční vytvoření citací
- automatické vytváření citací
  - dle ISBN
  - dle DOI
- úprava citace
- smazání citace a funkce koš

# Obsah

## ➤ správa složek

- vytvoření složky
- přejmenování složky
- smazání složky
- přidávání záznamů do složky
- sdílení složky přes URL
- sdílení složky jiným uživatelům

## ➤ změna citačního stylu

# Obsah

- exporty do jiných systémů
  - do Wordu
  - do formátu BibTEX
  - uložení záznamu do schránky
- importy z jiných citačních manažerů
  - import RIS (ukázka z EndNoteWeb)
- importy z databází
  - přímý import (ukázka v EBSCOhost)
  - externí soubor (ukázka v ProQuestu)
  - import přes SFX (ukázka ve SpringerLink)



## Obsah

- importy z katalogů
- úložiště
- vyhledávání ve vlastních citacích
- nastavení účtu
- jazykové mutace
- citační lišta do Firefoxu
- doplněk do Microsoft Word 2007-2013
- odhlášení

## Přihlašování

➤ klikněte na svou instituci

### Přihlášení

Vyberte svou instituci a přihlaste se prostřednictvím údajů Vaší instituce:



Univerzita Karlova v Praze,  
Filozofická fakulta



Masarykova univerzita



Vysoké učení technické v Brně



Citace FREE

### Aktuální zkušební přístupy

Knihovnám a vzdělávacím institucím nabízíme měsíční zkušební přístup. Pokud o něj máte zájem, napište nám na e-mail [martin.krcal@citace.com](mailto:martin.krcal@citace.com). V této chvíli mají přístup nastaven tyto instituce:

- Univerzita Palackého v Olomouci (do 1. 5. 2012)
- Ostravská univerzita v Ostravě (do 1. 5. 2012)
- Západočeská univerzita v Plzni (do 1. 6. 2012)
- Moravská zemská knihovna (do 15. 6. 2012)
- Jihočeská univerzita v Českých Budějovicích (do 20. 6. 2012)

# Přihlašování

➤ zadejte univerzitní login a heslo

**MASARYKOVA UNIVERZITA**  
*Česká republika*

**Poskytovatel identit MU**

UČO:

Heslo:

**Přihlásit** ← kliknutím na tlačítko se přihlásíte

Pokusili jste se přistoupit na stránky, které vyžadují autentizaci. Pro přihlášení použijte UČO a sekundární heslo.

Hosté s guest účtem použijí místo UČO své GuestID.

[Nápověda](#)

Službu zajišťuje [Ústav výpočetní techniky MU](#).

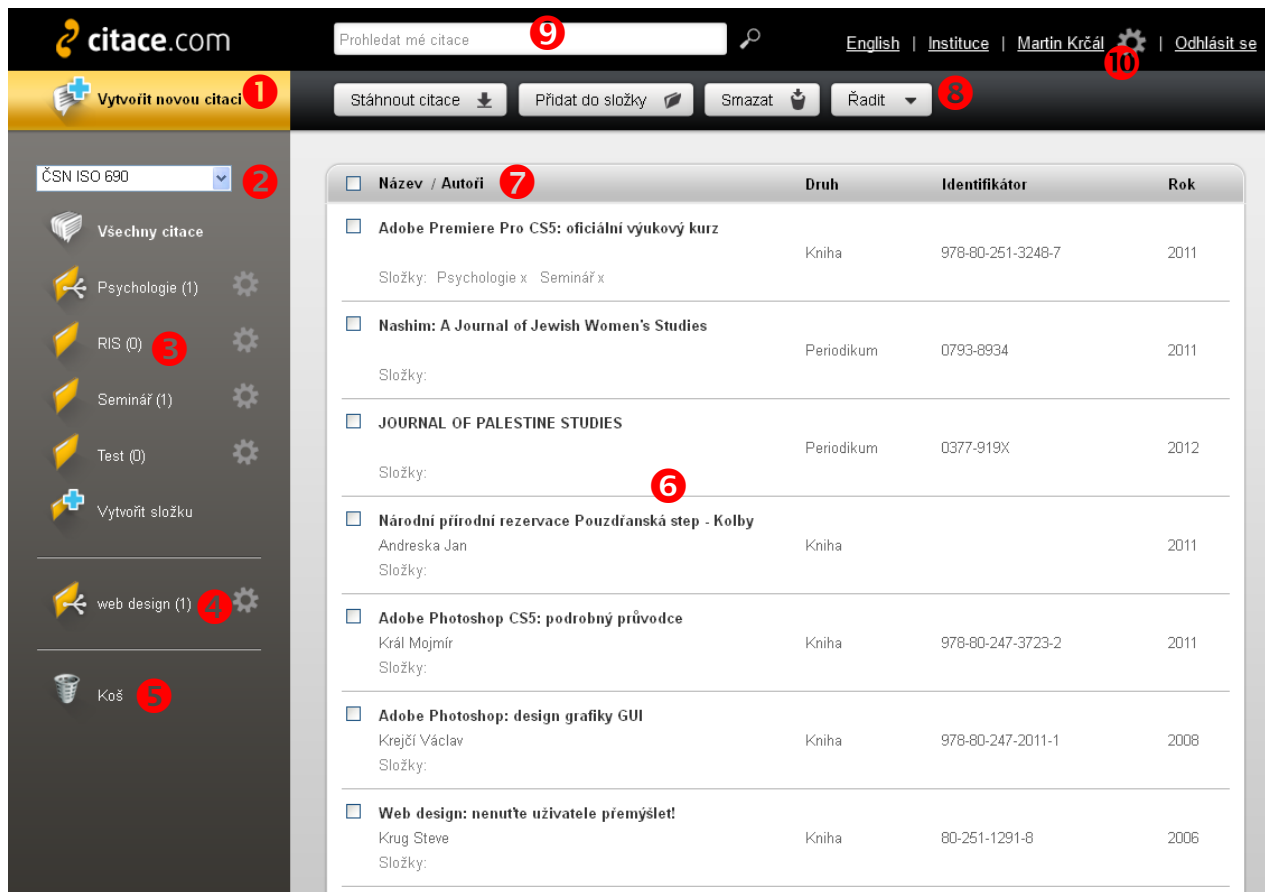
[English](#)

## Poznámky:

Na Masarykově univerzitě se zadává UČO (univerzitní číslo osoby) a sekundární heslo do Informačního systému MU (IS).

Zvolíte-li Citace Free, pak se přihlašujete do bezplatné verze na Citace.com. použijte své údaje do této služby.

# Popis rozhraní - přehled citací

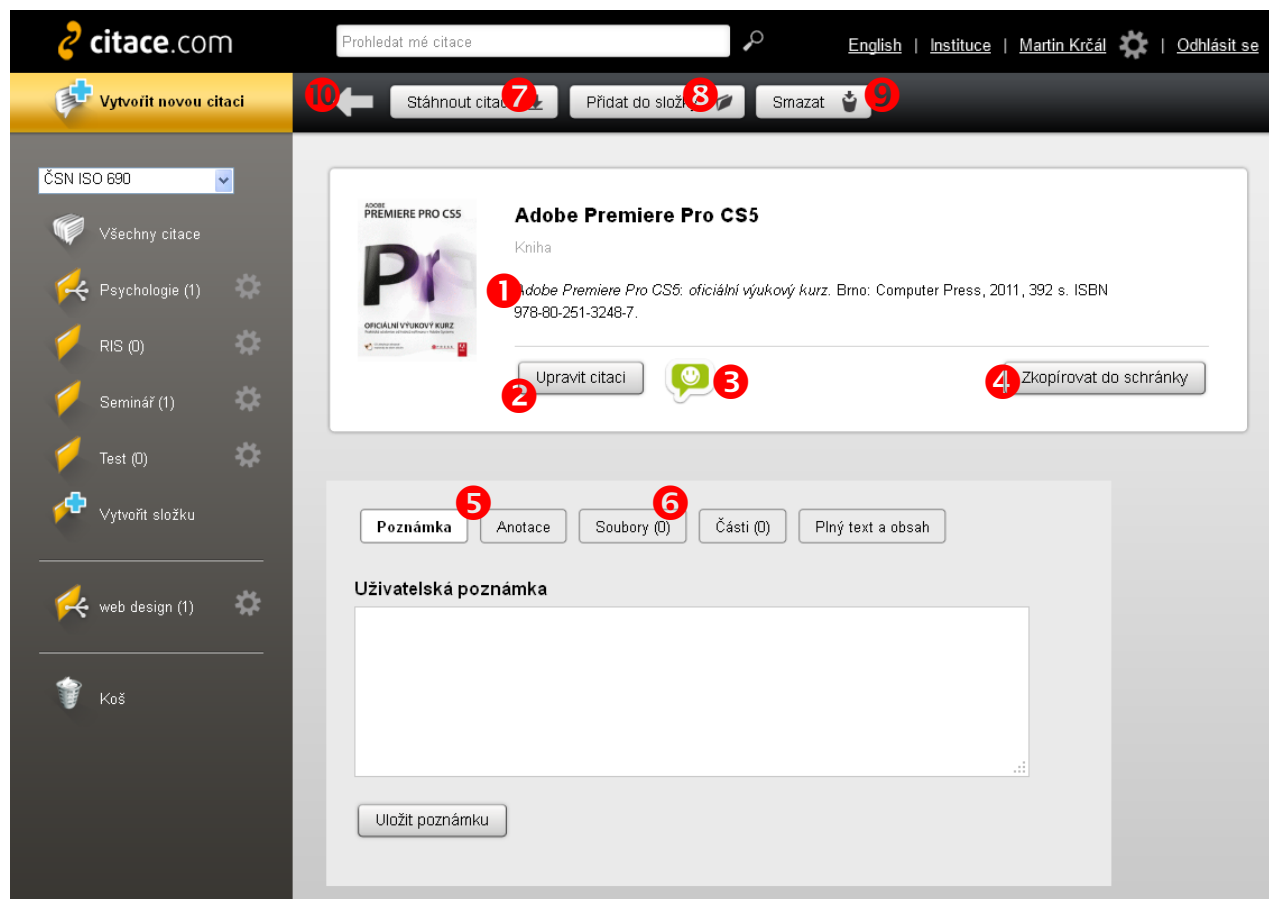


The screenshot shows the Citace PRO web interface. The top navigation bar includes the logo, a search bar (9), and user information (10). The left sidebar contains a list of citation styles (2) and a list of folders (3). The main area displays a table of citations (7) with columns for Name/Author, Type, Identifier, and Year. The table lists several citations, including 'Adobe Premiere Pro CS5: oficiální výukový kurz', 'Nashim: A Journal of Jewish Women's Studies', 'JOURNAL OF PALESTINE STUDIES', 'Národní přírodní rezervace Pouzdřánská step - Kolby', 'Adobe Photoshop CS5: podrobný průvodce', 'Adobe Photoshop: design grafiky GUI', and 'Web design: nenutě uživatele přemýšlet!'. The interface also includes buttons for creating new citations (1), downloading (4), adding to folders (5), deleting (6), and sorting (8).

Název / Autoři	Druh	Identifikátor	Rok
Adobe Premiere Pro CS5: oficiální výukový kurz Složky: Psychologie x Seminář x	Kniha	978-80-251-3248-7	2011
Nashim: A Journal of Jewish Women's Studies Složky:	Periodikum	0793-8934	2011
JOURNAL OF PALESTINE STUDIES Složky:	Periodikum	0377-919X	2012
Národní přírodní rezervace Pouzdřánská step - Kolby Andreska Jan Složky:	Kniha		2011
Adobe Photoshop CS5: podrobný průvodce Král Mojmír Složky:	Kniha	978-80-247-3723-2	2011
Adobe Photoshop: design grafiky GUI Krejčí Václav Složky:	Kniha	978-80-247-2011-1	2008
Web design: nenutě uživatele přemýšlet! Krug Steve Složky:	Kniha	80-251-1291-8	2006

- 1 Tlačítko pro vytvoření citace
- 2 Výběr citačního stylu
- 3 Vlastní složky
- 4 Složky sdílené od jiných uživatelů
- 5 Koš
- 6 Seznam citací v aktuální složce
- 7 Řazení citací
- 8 Funkce pro práci s označenými citacemi
- 9 Vyhledávání ve vlastních citacích
- 10 Nastavení účtu uživatele, importy (ozubené kolo), info o účtu, statistiky (jméno uživatele)

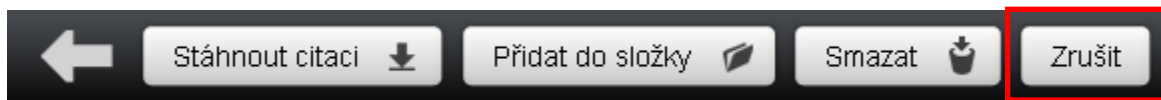
# Popis rozhraní – detail citace



- 1 Citace dle vybraného stylu
- 2 Tlačítko pro úpravu citace zobrazí formulář s údaji
- 3 Ikona informující o správnosti citace (po najetí myši nad ikonu se zobrazí chyby a doporučení)
- 4 Zkopírování citace do schránky (funguje jako CTRL+C)
- 5 Vložení poznámky a anotace
- 6 Úložiště – možnost vložení souboru k citaci
- 7 Stažení citace např. do RTF nebo BibTEX
- 8 Přesunutí citace do složky
- 9 Smazat citaci (do koše)
- 10 Zpět na přehled záznamů

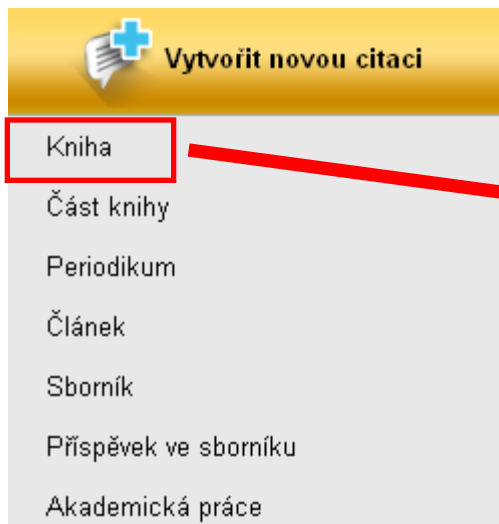
## Ruční vytvoření citace

- záznamy lze vytvářet ručně nebo automaticky
- ruční vytváření spočívá ve vyplnění formuláře
- vždy je nutné správně identifikovat dokument, poté systém nabídne správný formulář
- systém disponuje funkcí **automatického ukládání**
  - po přepnutí do dalšího pole formuláře se záznam automaticky uloží, není tedy nutné celý záznam ukládat tlačítkem **Uložit a zkontrolovat**
  - pokud nechcete citaci uložit, klikněte na tlačítko **Zrušit**, **citace bude nenávratně ztracena**



# Ruční vytvoření citace

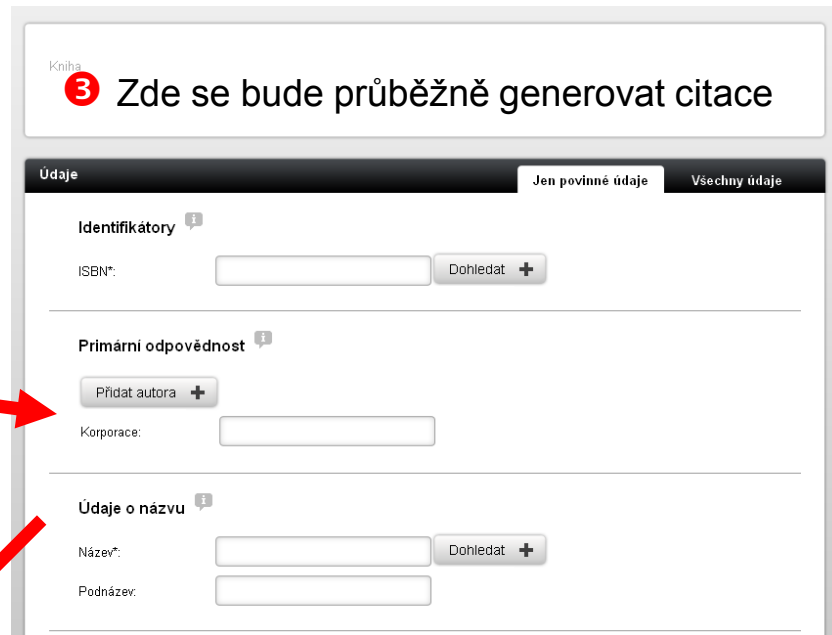
**1** Vyberte požadovaný druh dokumentu



Vytvořit novou citaci

- Kniha
- Část knihy
- Periodikum
- Článek
- Sborník
- Příspěvek ve sborníku
- Akademická práce

**2** Vyplňte formulář údajů o dokumentu, kliknutím do dalšího pole se citace automaticky uloží



Kniha

**3** Zde se bude průběžně generovat citace

Údaje Jen povinné údaje Všechny údaje

Identifikátory

ISBN\*:  Dohledat +

Primární odpovědnost

Přidat autora +

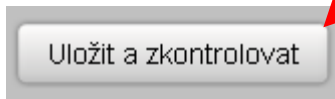
Korporace:

Údaje o názvu

Název\*:  Dohledat +

Podnázev:

**4** Finální záznam lze uložit kliknutím na tlačítko **Uložit a zkontrolovat** pod formulářem.



Uložit a zkontrolovat



Horňáková Michaela  
**Copywriting**  
 Kniha

**5** V horním okně se vygeneruje výsledná citace

HORNÁKOVÁ, Michaela. *Copywriting: podrobný průvodce tvorbou textů, které prodávají*. Vyd. 1. Brno: Computer Press, 2011, 252 s. ISBN 978-80-251-3269-2.



Zkopírovat do schránky

**6** Ikona signalizuje správně vyplněný formulář. Po najetí myši na ikonu zjistíte možné problémy a tipy na vylepšení.

## Automatické vytváření citací

➤ automaticky lze vytvářet citace pomocí

- **ISBN**

- najdete ho v knize nebo ve sborníku
- jde o 10-ti nebo 13-ti místný kód
- příklad: ISBN 978-80-251-3269-2
- do formuláře není nutné zadávat pomlčky

- **DOI**

- identifikátor elektronických dokumentů, zejména **článků**
- naleznete ho u záznamů ve všech významných databázích
- příklad DOI: 10.1186/1479-5868-9-21


- **názvu**

- pouze pro vytváření citací knih (návaznost na katalogy)



# Automatické vytváření citací přes ISBN

1 Vyberte požadovaný druh dokumentu

 Vytvořit novou citaci

**Kniha**

Část knihy

Periodikum

Článek

Sborník

Příspěvek ve sborníku

Akademická práce

Údaje Jen povinné údaje

Identifikátory 

ISBN\*: 9788025132692 Dohledat 

2 Zadejte ISBN a klikněte na dohledat

9788025132692 Vyhledávání ukončeno 

**Copywriting (978-80-251-3269-2)**

Horňáková Michaela; Monografie;

3 Vyberte správný záznam z nabídky

4 Pokud je to nutné, upravte údaje ve formuláři a klikněte na **Uložit a zkontrolovat** pod formulářem.

Uložit a zkontrolovat



Horňáková Michaela

**Copywriting**

Kniha

HORŇÁKOVÁ, Michaela. *Copywriting: praktický průvodce tvorbou textů, které prodávají*. Vyd. 1. Brno: Computer Press, 2011, 252 s. ISBN 978-80-251-3269-2.




Zkopírovat do schránky

5 V horním okně se vygeneruje citace

# Automatické vytváření citací přes DOI

**1** Vyberte požadovaný druh dokumentu


 **Vytvořit novou citaci**

- Elektronické periodikum
- Elektronický článek**
- Elektronický sborník
- Elektronický příspěvek
- Elektronická akademická práce
- Web
- Webová stránka

**4** Pokud je to nutné, upravte údaje ve formuláři a klikněte na **Uložit a zkontrolovat** pod formulářem.

**Uložit a zkontrolovat**

**Údaje** Jen povinné údaje

**Identifikátory** 

DOI:  **Dohledat +**

**2** Zadejte DOI a klikněte na dohledat

**Vyhledávání ukončeno +**



**3** Vyberte správný záznam z nabídky

**5** V horním okně se vygeneruje citace

**International Journal of Behavioral Nutrition and Physical Activity**  
 Verstuyf Joke, Patrick Heather, Vansteenkiste Maarten, Teixeira Pedro J  
 Článek;

**Motivational dynamics of eating regulation**  
 Elektronické periodikum » Elektronický článek

VERSTUYF, Joke, Heather PATRICK, Maarten VANSTEENKISTE a Pedro J TEIXEIRA. Motivational dynamics of eating regulation: a self-determination theory perspective. *International Journal of Behavioral Nutrition and Physical Activity* [online]. 2012, roč. 9, č. 1, s. 21- [cit. 2012-06-11]. ISSN 1479-5868. DOI: 10.1186/1479-5868-9-21. Dostupné z: <http://www.ijbnpa.org/content/9/1/21>

  **Zkopírovat do schránky**

# Úprava citace

**1** V přehledu citací klikněte na záznam, který chcete upravit

**2** Zobrazí se detail citace. Klikněte na tlačítko **Upravit citaci**



## Adobe Premiere Pro CS5

Kniha

*Adobe Premiere Pro CS5: oficiální výukový kurz.* Brno: Computer Press, 2011, 392 s. ISBN 978-80-251-3248-7.

Upravit citaci

Zkopírovat do schránky

☐ **Název / Autoři**

☐ Cancer, HIV and AIDS: Cancer Studies Series

Složky:

☐ Journal of Neurosurgery

Složky:

☐ **Adobe Premiere Pro CS5: oficiální výukový kurz**

Složky: Psychologie x Seminář x

☐ Nashim: A Journal of Jewish Women's Studies

Složky:

Údaje Jen povinné údaje Všechny údaje

**Identifikátory**

ISBN\*:  Dohledat +

**Primární odpovědnost**

Přidat autora +

Korporace:

**Údaje o názvu**

Název\*:  Dohledat +

Podnázev:

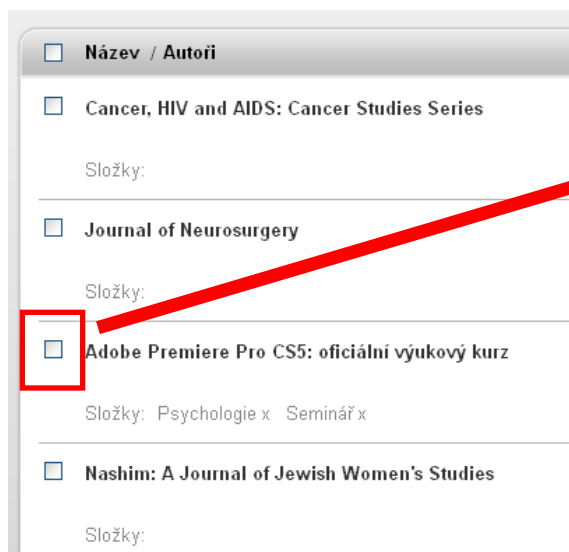
**4** Finální záznam lze uložit kliknutím na tlačítko **Uložit a zkontrolovat** pod formulářem nebo tlačítkem **Ukončit editaci** u záznamu.

**3** Upravte údaje ve formuláři

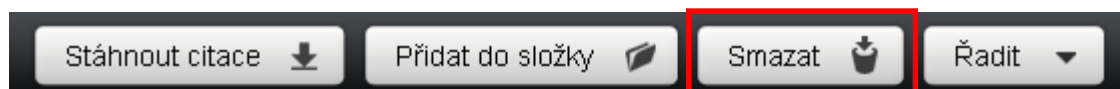
Uložit a zkontrolovat

# Smazání citace

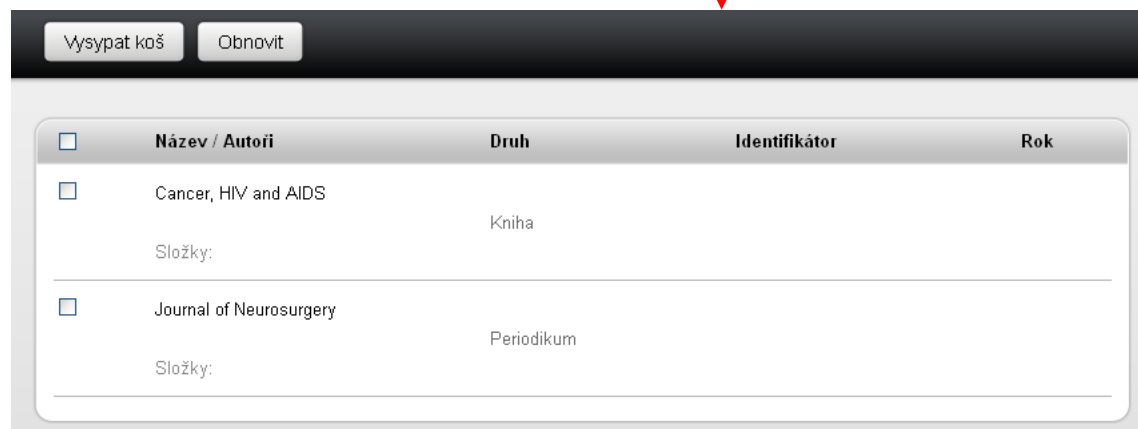

1 V přehledu citací zatrhněte záznamy, které chcete smazat



2 V liště nad záznamy klikněte na tlačítko **Smazat**



3 Záznamy se přesunou do koše

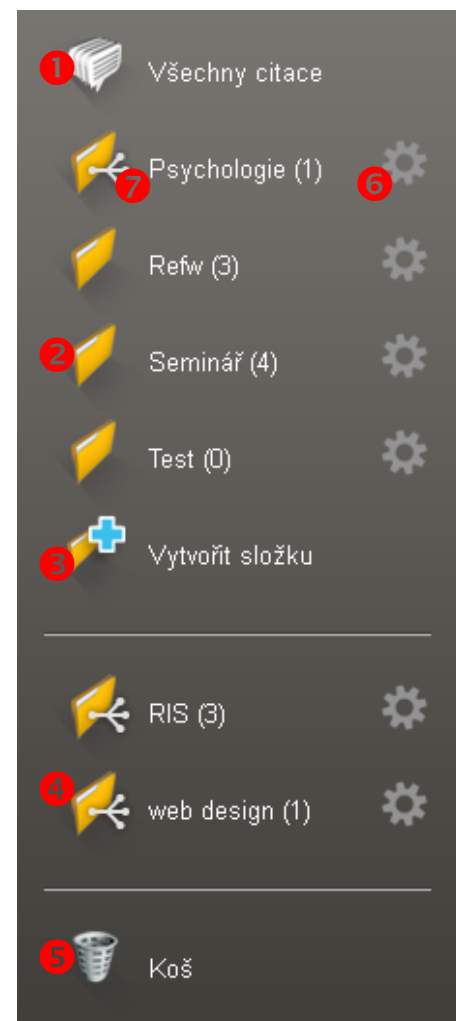


4 Po otevření koše můžete **Vysypat koš**, čímž záznamy nenávratně vymažete nebo lze zatržené záznamy **obnovit** kliknutím na stejnojmenné tlačítko.

## Správa složek

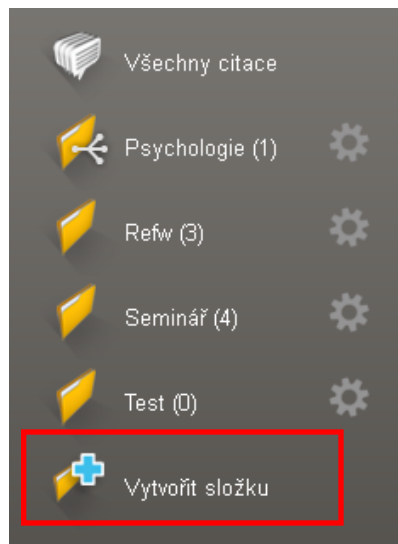
- systém umožňuje ukládat citace do složek
- složky lze sdílet s jinými uživateli
  - soukromá URL adresa
  - sdílení na konkrétní uživatele

- ❶ **Všechny citace** = seznam všech citací uživatele
- ❷ **Moje složky** = složky, které si uživatel vytvořil
- ❸ **Vytvořit složku** = tlačítko pro vytvoření nové složky
- ❹ **Složky se mnou sdílení** = složky, které s uživatelem sdílí někdo jiný
- ❺ **Koš** = sem se přesunují smazané citace, po vysypání koše se nenávratně smažou obdobně jako ve Windows
- ❻ **Nastavení** = kliknutím na ozubené kolo se zobrazí funkce spojené se složkou (např. přejmenování, sdílení, přesunutí do koše)
- ❼ **Ikona sdílení** = upozorňuje, že složka je sdílená s jinými uživateli

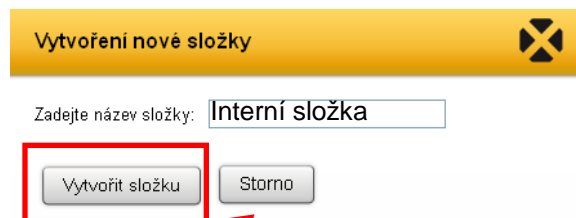


# Vytvoření složky

**1** Klikněte na vytvořit složku

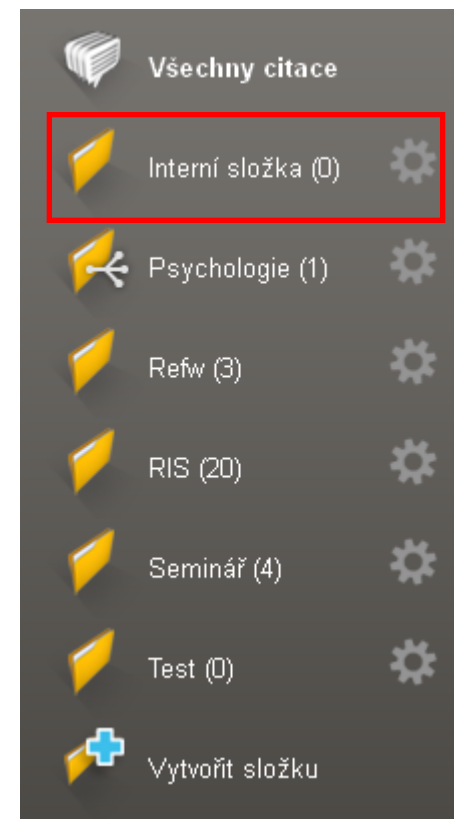


**2** Zadejte název nové složky



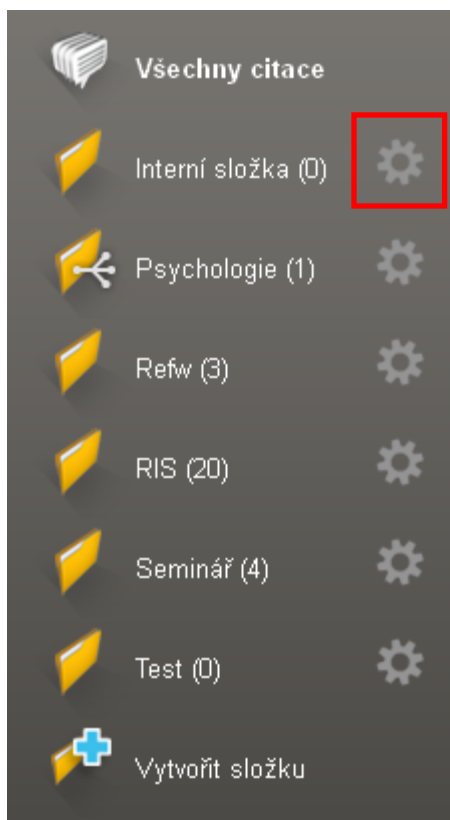
**3** Klikněte na tlačítko **Vytvořit složku**

**4** Složka se vytvoří

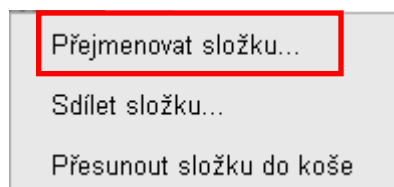


# Přejmenování složky

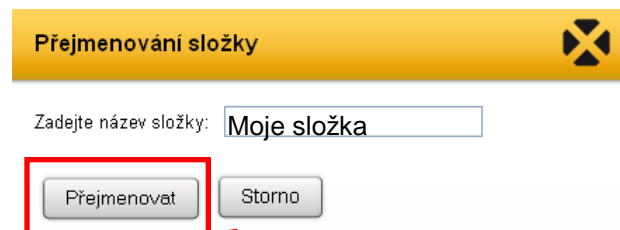
**1** Klikněte na ozubené kolo u složky, kde najdete nastavení složky



**2** Vyberte položku **Přejmenovat složku**

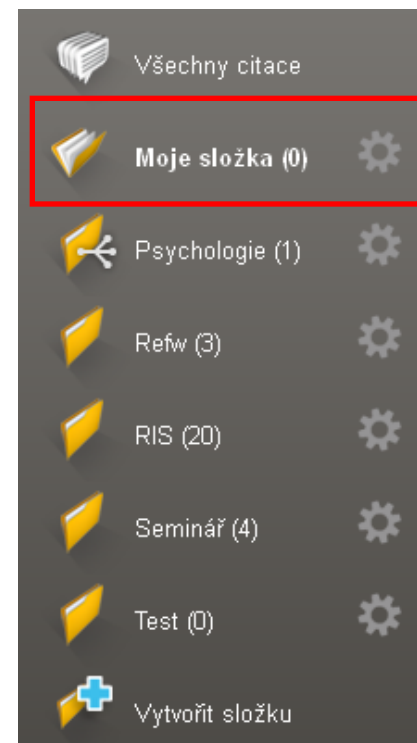


**3** Zadejte nový název složky



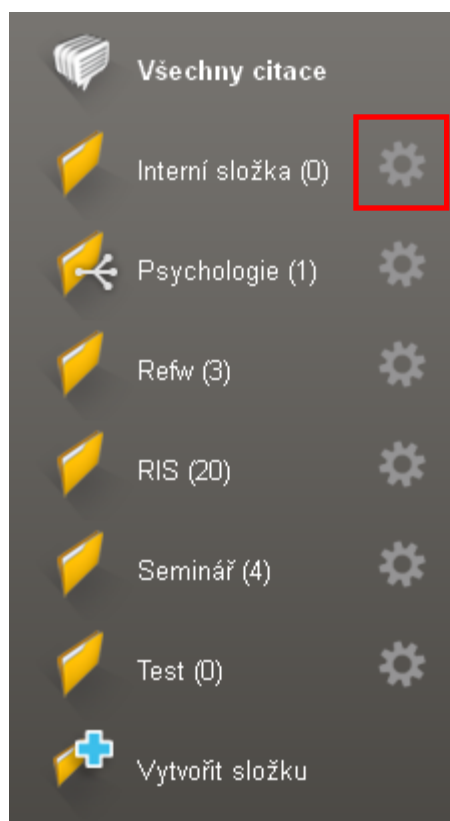
**4** Klikněte na tlačítko **Přejmenovat**

**5** Složka se přejmenuje

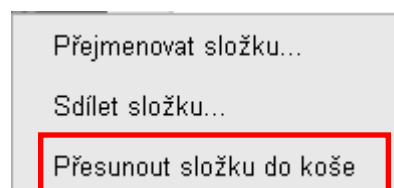


# Smazání složky

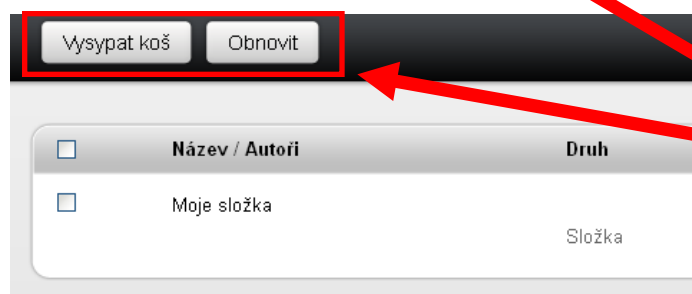
**1** Klikněte na ozubené kolo u složky, kde najdete nastavení složky



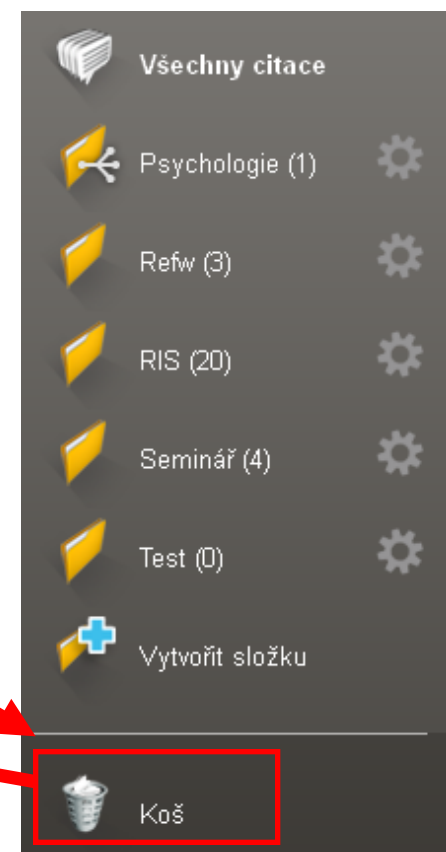
**2** Vyberte položku **Přesunout složku do koše**



**4** Po kliknutí na **Koš** ji můžete **Obnovit** nebo úplně smazat kliknutím na **Vysypat koš**



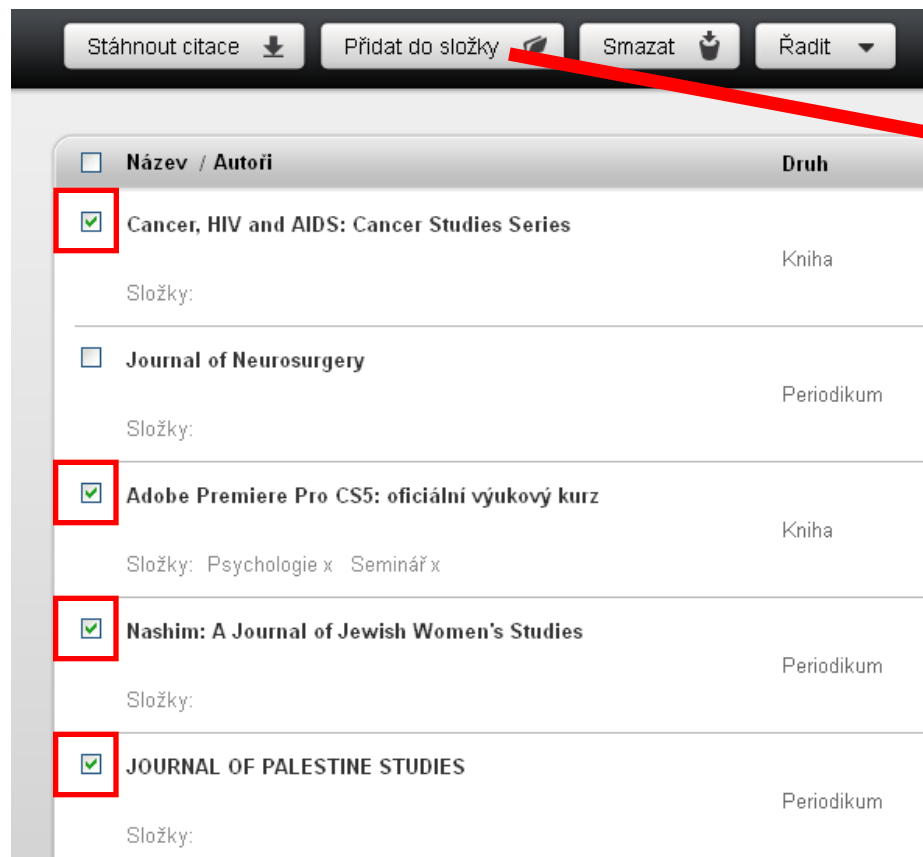
**3** Složka se přesune do koše



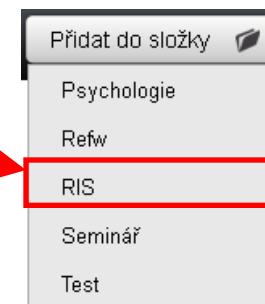


# Přidávání záznamů do složky

1 Zatrhněte záznamy, které chcete přidat do složky



2 Klikněte na **Přidat do složky** a vyberte název složky, do níž chcete citaci vložit

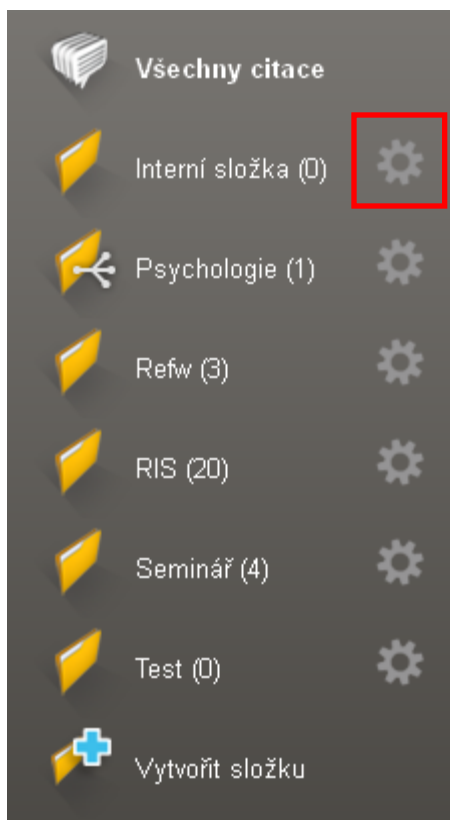


3 Citace se přesunou do složky a u dané složky se navýší číslo o počet přidanych záznamů

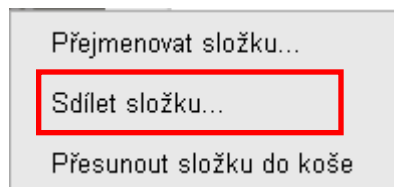


# Sdílení složky přes URL

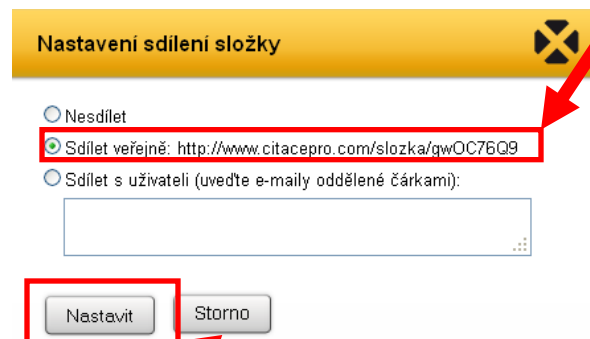
**1** Klikněte na ozubené kolo u složky, kde najdete nastavení složky



**2** Vyberte položku **Sdílet složku**



**3** Vyberte možnost **Sdílet veřejně**



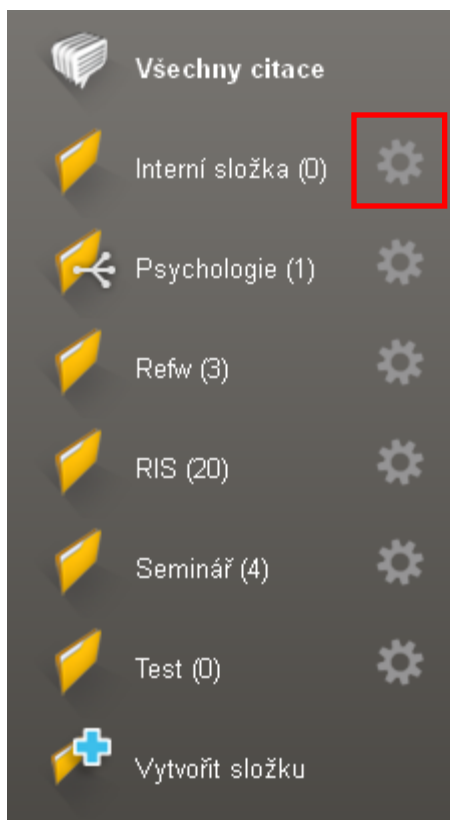
**4** Klikněte na tlačítko **Nastavit**

**5** Složka bude dostupná na adrese uvedené u odkazu, v našem případě:  
<http://www.citacepro.com/slozka/gwOC76Q9>

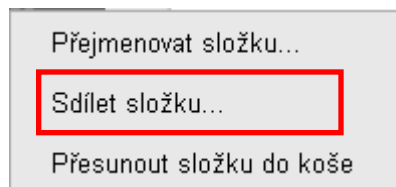
**6** Adresu poskytněte uživatelům, se kterými chcete složku sdílet (např. e-mailem)

# Sdílení složky konkrétním uživatelům

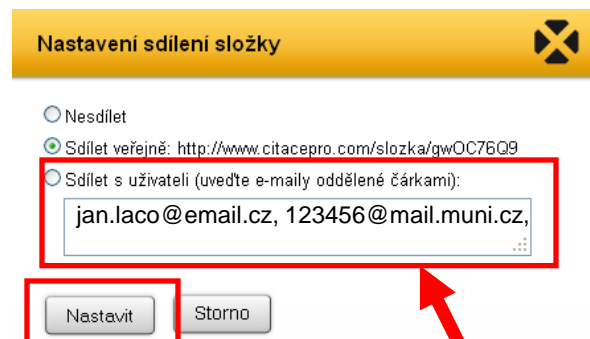
**1** Klikněte na ozubené kolo u složky, kde najdete nastavení složky



**2** Vyberte položku **Sdílet složku**

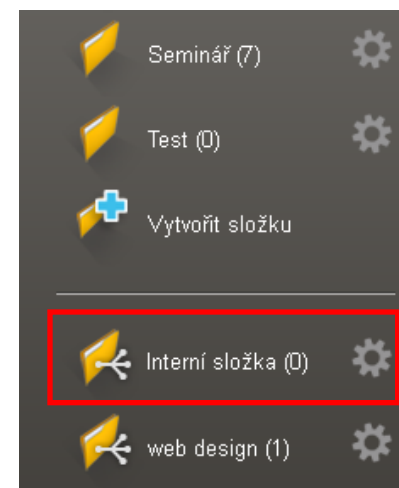


**3** Vyberte možnost **Sdílet s uživateli**



**4** Zadejte e-maily uživatelů, s nimiž chcete složku sdílet a klikněte na tlačítko **Nastavit**

**5** Na zadané e-maily se odešle upozornění s odkazem na sdílenou složku. Pokud se uživatel do systému přihlásí, uvidí složku mezi sdílenými citacemi.



## Exporty do jiných systémů

➤ automaticky lze vytvářet citace pomocí

- **ISBN**

- najdete ho v knize nebo ve sborníku
- jde o 10-ti nebo 13-ti místný kód
- příklad: ISBN 978-80-251-3269-2
- do formuláře není nutné zadávat pomlčky

- **DOI**

- identifikátor elektronických dokumentů, zejména **článků**
- naleznete ho u záznamů ve všech významných databázích
- příklad DOI: 10.1186/1479-5868-9-21

- **názvu**

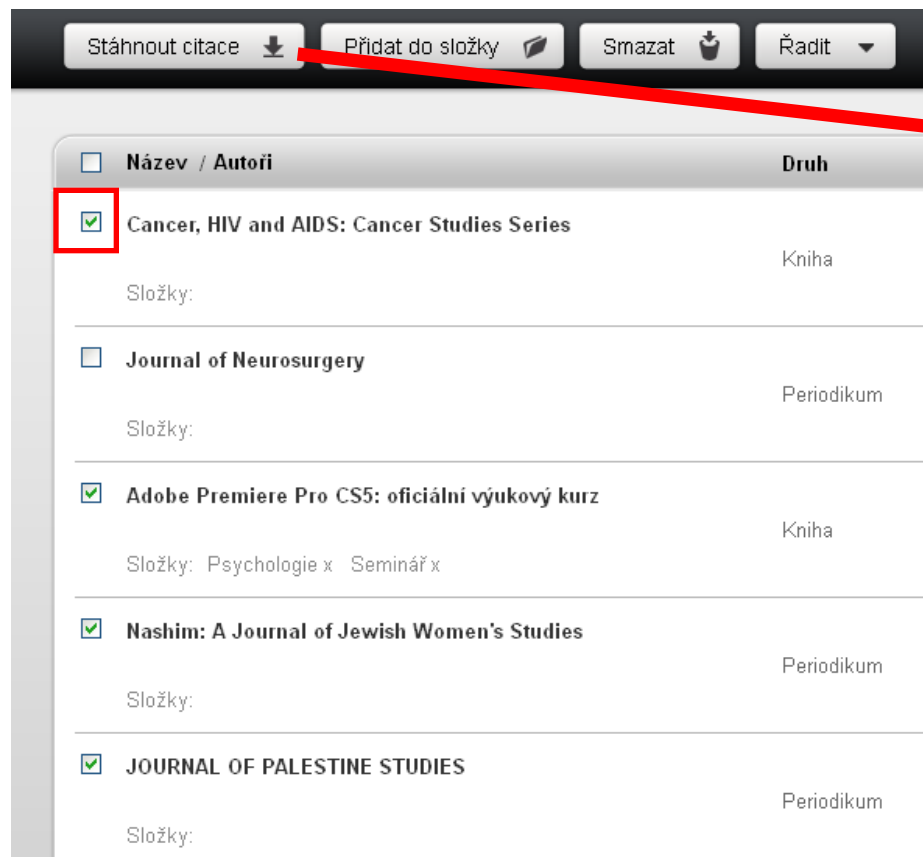
- pouze pro vytváření citací knih (návaznost na katalogy)

## Exporty do jiných systémů

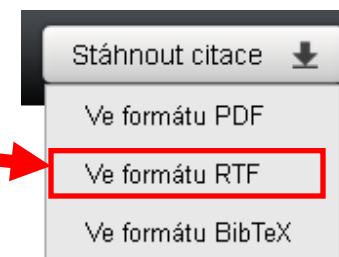
- citace lze kdykoliv exportovat do jiných systémů
- více citací vyexportujete
  - výběrem z přehledu citací
  - výběrem záznamů ve složkách
  - v obou případech můžete hromadně zatrhnout více záznamů v záhlaví
- exportovat lze i jednotlivé citace z detailu záznamu
- v této chvíli podporujeme exporty do Wordu a do formátů PDF a BibTEX
- citaci lze exportovat i z detailu záznamu

# Export do Wordu

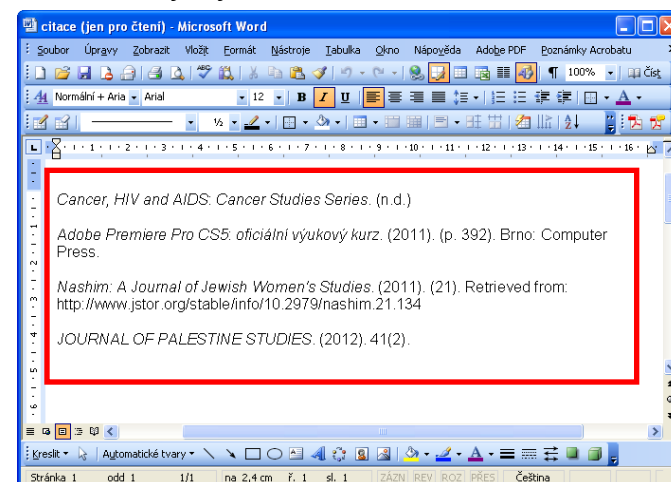
1 Zatrhněte záznamy, které chcete exportovat



2 Klikněte na Stáhnout citace a zvolte formát RTF

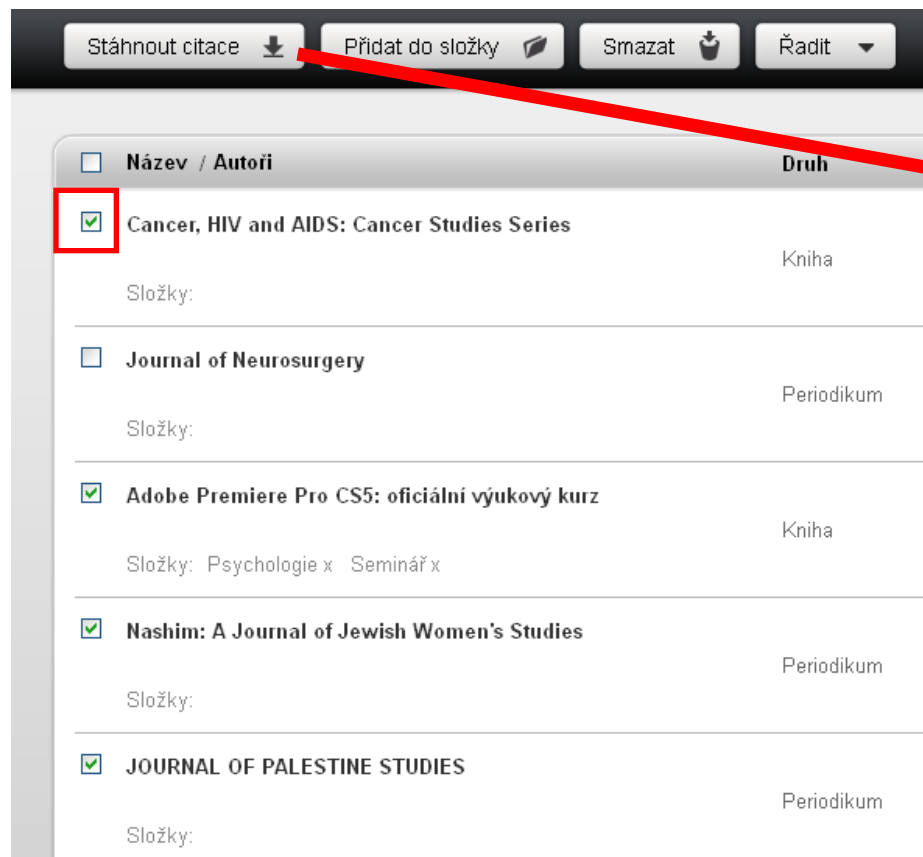


3 Otevře se Word a v něm budou všechny vybrané citace

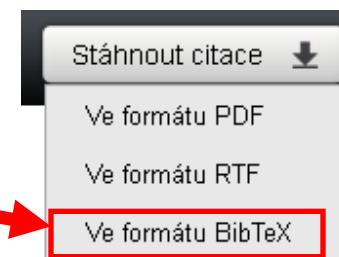


# Export do formátu BibTeX

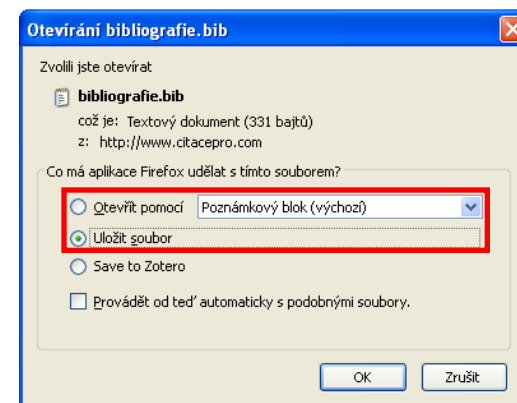
1 Zatrhněte záznamy, které chcete exportovat



2 Klikněte na Stáhnout citace a zvolte formát BibTeX

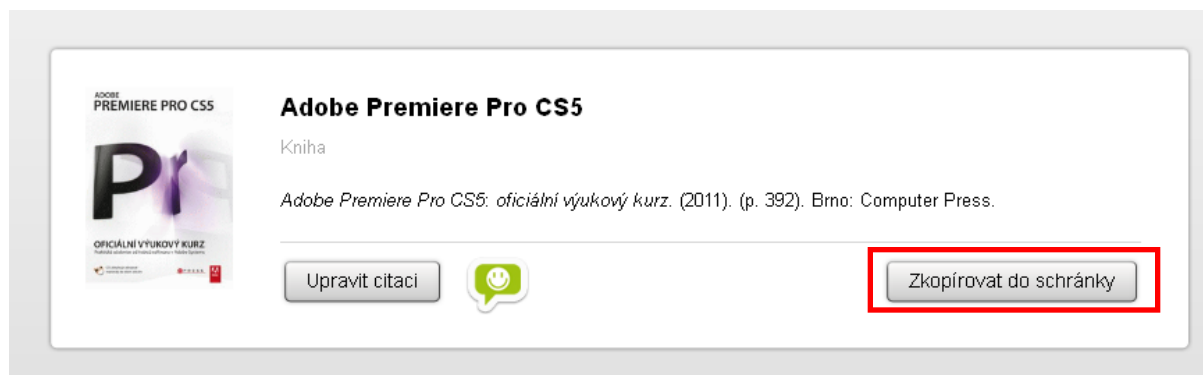


3 Zobrazí se dialogové okno pro uložení nebo otevření souboru s daty

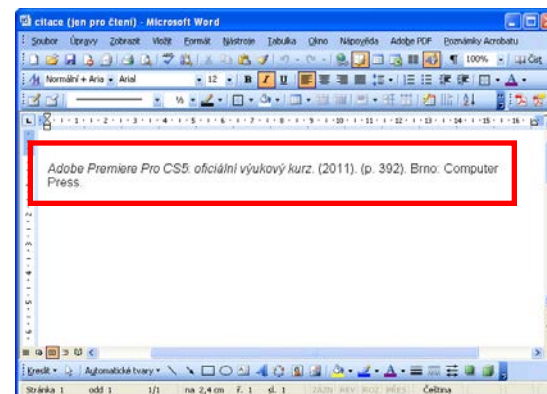
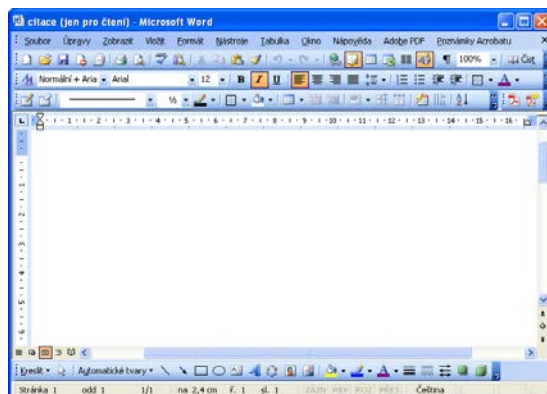


# Uložení záznamů do schránky

- 1 V detailu citace klikněte na Zkopírovat do schránky



- 2 Citace se zkopíruje do schránky, otevřete např. textový editor, dejte kurzor na místo, kam chcete citaci vložit a stiskněte klávesovou zkratku **CTRL+V**. Citace se vloží.



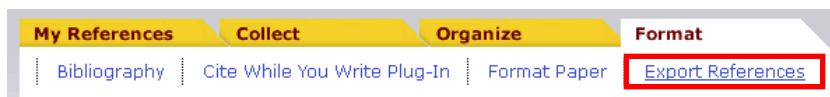


## Import z citačních manažerů

- pokud používáte jiný citační manažer a chcete přejít na Citace PRO, můžete si nyní **velmi jednoduše** přenést data ze starého do nového systému
- postup exportu
  - ve svém citačním manažeru najděte funkci exportovat
  - vyberte výstupní formát RIS
  - stáhne se Vám soubor, který nahrajte do Citace PRO
- následuje ukázka přenesení dat z EndNoteWeb do Citace PRO

# Import RIS (ukázka z EndNoteWeb)

- 1 Ve službě EndNoteWeb klikněte na Format  
→ **Export References**



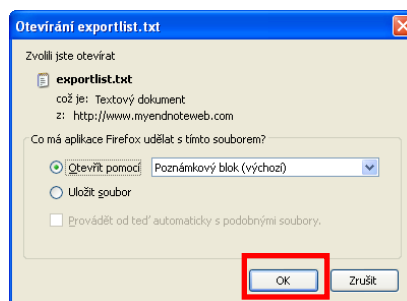
- 2 Vyberte složku, kterou chcete exportovat (položka **References**) a zvolte výstupní formát **RIS** (položka **Export style**)

## Export References

References: All References in My Library ▼  
Export style: RefMan (RIS) Export ▼

Save E-Mail Preview & Print

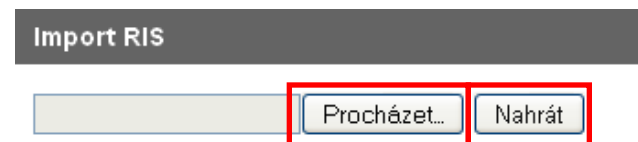
- 3 Klikněte na tlačítko Save. Zobrazí se dialogové okno, zvolte **Uložit soubor** a uložte ho na svůj disk.



- 4 Otevřete Citace PRO a v horní liště klikněte na nastavení účtů a importy



- 5 U položky **Import RIS** klikněte na **Procházet...** a nahrejte soubor z Vašeho disku, nakonec zvolte **Nahrát**



- 6 Založí se nová složka **RIS**, do níž se nahrají všechny záznamy ze souboru, které si pak můžete zkopírovat do jiných složek ve svém účtu



## Importy z databází

- Citace PRO umožňují získávat citace z databází
  - např. EBSCO, Proquest, ScienceDirect, SpringerLink, a.j.
- z některých databází umíme importovat přímo na jedno kliknutí
  - např. EBSCO (ukázka)
- ve většině případů zatím nabízíme import přes externí soubor ve formátu RIS
  - uloží se soubor jako výstup z databáze a ten se pak nahraje do Citace PRO
  - např. Proquest ([ukázka](#))

# Přímý import z databází (ukázka z EBSCOhost)

**1** Otevřete databázi EBSCO, zadejte vyhledávací dotaz. U záznamu, který chcete importovat, klikněte na ikonu Citace PRO.

1.  Akademický časopis

[Biblioflux: une introduction aux biblioblogs et aux flux RSS. \(French\)](#) 

/ Biblioflux: eine Einführung in Bibliotheksweblogs und RSS-Fluss. (German) / Biblioflux: An introduction to biblioblogs and RSS feeds. (English) / Biblioflux: una introducción a los biblioblogs y a los flujos RSS. (Spanish) By: Guinchard, Marie; Tenaillau, Willy. *Bulletin des Bibliothèques de France*, 2007, Vol. 52 Issue 6, p60-64, 5p; Language: French

This article looks at the ways in which the creative energy of the biblioblogosphere and the widespread take-up of RSS feeds by professionals demonstrate how an active community tries to share it...


Témata: LIBRARIES -- Computer network resources; RSS feeds; BLOGS; BOOK industry; ELECTRONIC records; LIBRARIANS; LIBRARY users; Book, Periodical, and Newspaper Merchant Wholesalers; Internet Publishing and Broadcasting and Web Search Portals; ROGERS, Everett


Databáze: Library, Information Science & Technology Abstracts

 Přidat do složky

 SFX link menu  Find author's articles in Web of Science  Prohledej Souborný katalog ČR

 Získejte JIB  Overení dostupnosti  citace PRO

2.  Akademický časopis


[Synergistic requirement of orphan nonamer-like elements and DNA bending enhanced by HMGB1 for RAG-mediated nicking at cryptic 12-RSS but not authentic 12-RSS.](#) 




By: Numata, Masashi; Nagata, Kyosuke. *Genes to Cells*. Aug2011, Vol. 16 Issue 8, p879-895. 17p. DOI: 10.1111/j.1365-2443.2011.01534.x.





V(D)J recombination is initiated by the specific binding of the recombination activating gene (RAG) complex to the heptamer and nonamer elements within recombination signal sequence (RSS). The br...

Témata: DNA; SCISSON (Chemistry); TRANSLOCATION (Genetics); GENETICS; CHROMOSOMES; IMMUNOASSAY

Databáze: Academic Search Complete

 Přidat do složky


 Full Text from Wiley  SFX link menu  Find author's articles in Web of Science

 Prohledej Souborný katalog ČR  Získejte JIB  Overení dostupnosti  citace PRO

## Upozornění:


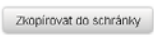
Pokud ikonu u Vašich záznamů nevidíte, zeptejte se Vaší knihovny, zda má odkaz na naši službu v databázi EBSCO nastavený.

**2** V prohlížeči se otevře služba Citace PRO a zobrazí se formulář s vyplněnými daty, který můžete dle potřeb upravit. Zároveň se vygeneruje výsledná citace.

 Citace PRO


Guinchard Marie, Tenaillau Willy  
**Biblioflux**  
Převodník > Článek

GUINCHARD, Marie a Willy TENAILLEAU. Biblioflux: une introduction aux biblioblogs et aux flux RSS. *Bulletin des Bibliothèques de France*. 2007, roč. 52, č. 6, s. 60-64. ISSN 0006-2006.

  Zkopírovat do schránky

**Údaje** **Jen povinné údaje** **Všechny údaje**

**Identifikátory**

DOI:   Dohledat +


**Auтори článku**

Jméno:

Příjmení:

Jméno:

Příjmení:

 Přidat autora +

**Údaje o článku**

Název\*:

Podnázev:


Rozsah stran:




# Import z databází přes externí soubor (Proquest)



1 Otevřete databázi Proquest, zadejte vyhledávací dotaz a ve výsledcích si označte záznamy, které chcete exportovat

5 Selected items [Clear]

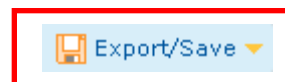
Select 1-20 Brief view | Detailed view

☒ 1  [Attensa Lands Series B Financing Led by RSS Investors; RSS Investment Brings Total Raised by Attensa to Date to \\$12 Million](#)  
*Business Wire* [New York] 05 Dec 2005: 1.  
...503-757-4957 sniesen@attensa.com or RSS Investors Kelby Trout  
... Attensa, Inc., a leading developer of RSS network infrastructure s  
...a Series B equity funding led by RSS Investors, the first investme  
 Citation/Abstract  Full text

☐ 2  [Business Wire Expands RSS Industry Feeds to 18 Industries; Personalized RSS Feeds for Media; Business Wire RSS Feed](#)  
*Business Wire* [New York] 28 Feb 2005: 1.  
...RSS feeds from five to 18 different industries, added RSS feeds f  
 Citation/Abstract  Full text

☒ 3  [RSS finds pertinent manufacturing data](#)  
Brandl, Dennis. *Control Engineering* 53. 1 (Jan 2006): 16.  
...sites you may see a button labeled "RSS" or "XML feed." These sn  
...Web accessible information. RSS is short for Really Simple Syndic  
...include manufacturing production. RSS solves the problem of havi  
 Citation/Abstract  Full text

2 Klikněte na tlačítko **Export/Save**



3 Vyberte formát **RIS**

Save as file:

PDF

RTF

HTML

Text only (no images or text formatting)

Export to:

RefWorks

ProCite, EndNote, or Reference Manager

**RIS**

4 Otevře se okno, klikněte na **Continue**

Export Help ? Close X

Items selected: 5

☐ Deselect items when done

Export citation information directly to a citation management tool or download a formatted file for later use.

Export to: **RIS**

Saves a file with your citation information that you can open later.

**Continue** Cancel

# Import z databází přes externí soubor (Proquest)

5 Začne se vytvářet soubor pro import



Request in progress

Starting download

Close this window only if you want to interrupt the download.

You can return to ProQuest Dialog and continue to work while your download completes.

[Contact Us](#)


Copyright © 2012 ProQuest LLC. All rights reserved. [Terms and Conditions](#)

7 Otevřete Citace PRO a v horní liště klikněte na tlačítko nastavení, kde se nacházejí importy.

[English](#) | [Institute](#) | [Martin Krčál](#)  [Odhlásit se](#)

8 U položky **Import RIS** klikněte na **Procházet...** a nahrejte soubor z Vašeho disku, nakonec dejte **Nahrát**

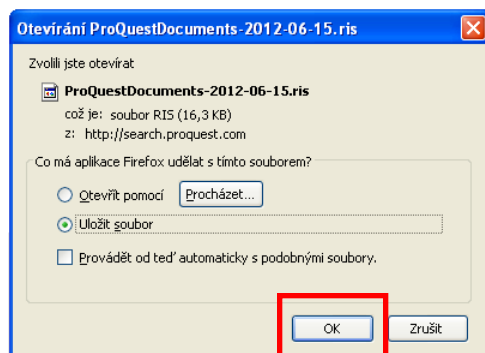
Import RIS

 **Procházet...** **Nahrát**

9 Založí se nová složka **RIS**, do níž se nahrají všechny záznamy ze souboru, které si pak můžete zkopírovat do jiných složek ve svém účtu



6 Poté se zobrazí dialogové okno s možností uložení souboru na disk



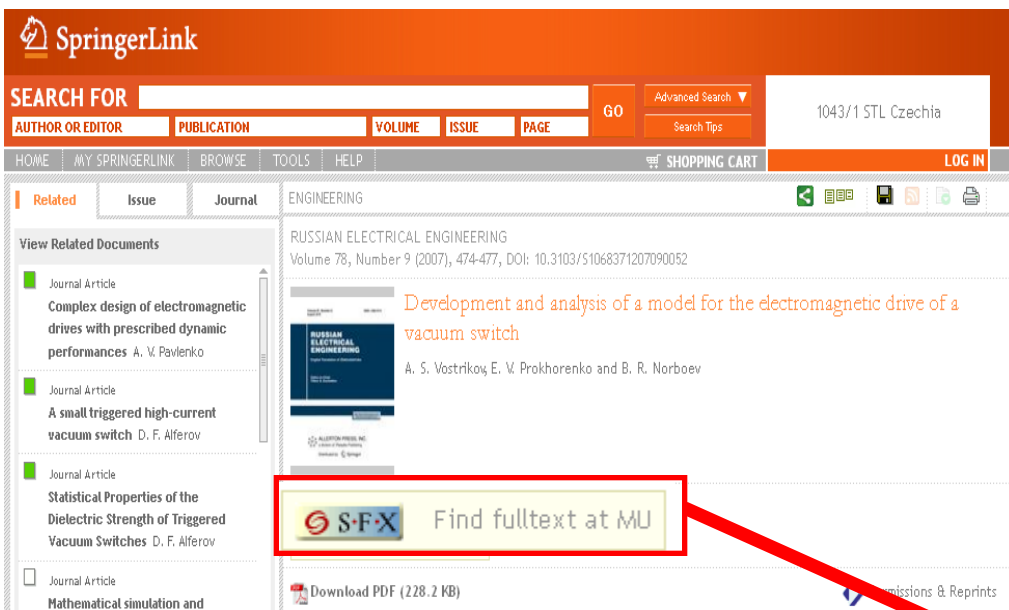
## Import přes SFX



- umožňuje přímý import metadat z databází
  - pouze pokud má Vaše instituce zakoupeno SFX
  - poznáte podle ikony SFX u záznamů v databázích nebo v katalogu instituce
- jak probíhá import
  - klikněte na tlačítko SFX u záznamu, který chcete importovat
  - otevře se SFX brána, kde zvolte **Vytvořit citaci v Citace PRO**
  - pokud nejste přihlášení, zobrazí se přihlašovací okno
  - předvyplní se formulář a vygeneruje se citace, údaje můžete libovolně dle potřeb upravit
  - ukázka [importu přes SFX ze SpringerLink](#)

# Import přes SFX (ukázka ve SpringerLink)

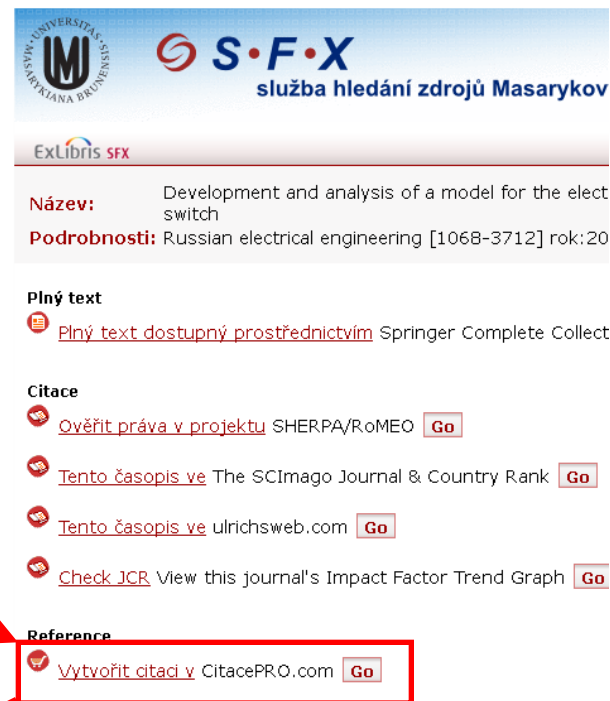
**1** Otevřete databázi SpringerLink, vyhledejte požadovaný záznam a klikněte na ikonu SFX (v detailu záznamu)



The screenshot shows the SpringerLink interface. The search results for 'RUSSIAN ELECTRICAL ENGINEERING' are displayed. A red box highlights the SFX icon and the text 'Find fulltext at MU' in the document details section.

**3** Záznam se přenese do databáze Citace PRO, kde se automaticky vyplní formulář a vytvoří se citace.

**2** Otevře se SFX brána instituce, kde kliknete na **Vytvořit citaci v Citace PRO**



The screenshot shows the SFX service page for Masaryk University. It includes the SFX logo, the text 'služba hledání zdrojů Masarykov', and a list of services with 'Go' buttons. A red box highlights the 'Vytvořit citaci v CitacePRO.com' button under the 'Reference' section.

Obálka není k dispozici

**Development and analysis of a model for the electromagnetic drive of a vacuum switch**

Periodikum » Článek

Development and analysis of a model for the electromagnetic drive of a vacuum switch.  
*Russian electrical engineering*. 2007, roč. 78, č. 9, s. 474. ISSN 10683712.



## Importy z katalogů


- tato funkce umožňuje získávat záznamy z katalogů knihoven na **jedno kliknutí**
- pokud si chcete citaci uložit, musíte mít účet na Citace PRO
- při importu nemusíte být přihlášení, ale pro uložení do Vašeho účtu bude nutné zadat Váš login a heslo

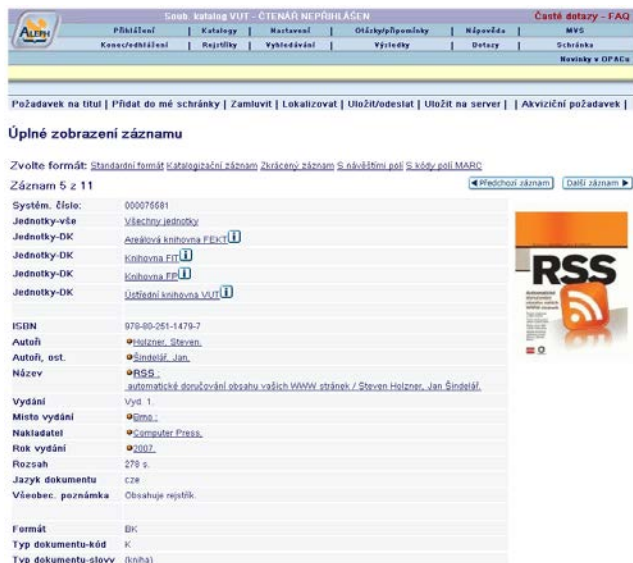
### Upozornění:

Ne všechny knihovny nabízejí citace a odkazy na Citace PRO a Citace.com ve svém katalogu. V případě, že odkaz nenajdete, zeptejte se Vaší knihovny, zda o této možnosti ví. Více informací naleznete na adrese:

**<http://proknihovny.citace.com>**

# Importy z katalogů

❶ V detailu záznamu Vašeho katalogu klikněte u citace na odkaz Uložit do Citace Pro nebo na ikonu  citace PRO



Úplné zobrazení záznamu

Zvolte formát: [Standardní formát](#) [Katalogizční záznam](#) [Zkrácený záznam](#) [S kódem polí MARC](#)

Záznam 5 z 11 [Přepnout záznam](#) [Další záznam](#)

Systém. číslo: 000075681

Jednotky-vše: [Všechny jednotky](#)

Jednotky-DK: [Aplikace knihovna Fikt](#)

Jednotky-DK: [Knihovna Fikt](#)

Jednotky-DK: [Knihovna Fikt](#)

Jednotky-DK: [Ústřední knihovna VUT](#)

ISBN: 978-80-251-1479-7

Autoři: [Holzner, Steven](#)

Autoři, est.: [Šindelář, Jan](#)

Název: [RSS: automatické doručování obsahu vašich WWW stránek / Steven Holzner, Jan Šindelář](#)

Vydání: Vyd. 1.

Místo vydání: [Brno](#)

Nakladatel: [Computer Press](#)

Rok vydání: [2007](#)

Rozsah: 278 s.

Jazyk dokumentu: [cze](#)

Všeobec. poznámka: [Obsahuje rejstřík](#)

Formát: [BK](#)

Typ dokumentu-kód: [K](#)

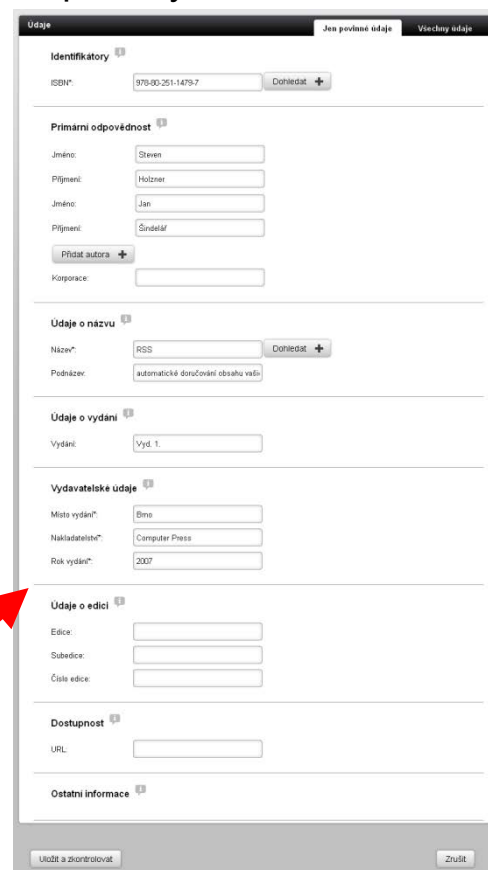
Typ dokumentu-slovy: [\(knih\)](#)

Bibliografická citace:

HOLZNER, Steven a Jan ŠINDELÁŘ. *RSS: automatické doručování obsahu vašich WWW stránek*. Vyd. 1. Brno: Computer Press, 2007, 278 s. ISBN 978-80-251-1479-7.

ČSN ISO 690 [Uložit do Citace Pro](#)

❷ Otevře se formulář na Citace PRO s importovanými daty, který můžete upravit dle potřeby. Na závěr záznam uložte.



Údaje

Jen povinné údaje

Všechny údaje

Identifikatory

ISBN: 978-80-251-1479-7 [Dohledat](#)

Primární odpovědnost

Jméno: [Steven](#)

Příjmení: [Holzner](#)

Jméno: [Jan](#)

Příjmení: [Šindelář](#)

[Přidat autora](#)

Korporace:

Údaje o názvu

Název: [RSS](#) [Dohledat](#)

Podnázor: [automatické doručování obsahu vašich stránek](#)

Údaje o vydání

Vydání: [Vyd. 1.](#)

Vydavatelské údaje

Místo vydání: [Brno](#)

Nakladatel: [Computer Press](#)

Rok vydání: [2007](#)

Údaje o edici

Edice:

Subedice:

Číslo edice:

Dostupnost

URL:

Ostatní informace

[Uložit a zkontrolovat](#) [Zrušit](#)

Bibliografická citace:

HOLZNER, Steven a Jan ŠINDELÁŘ. *RSS: automatické doručování obsahu vašich WWW stránek*. Vyd. 1. Brno: Computer Press, 2007, 278 s. ISBN 978-80-251-1479-7.

ČSN ISO 690

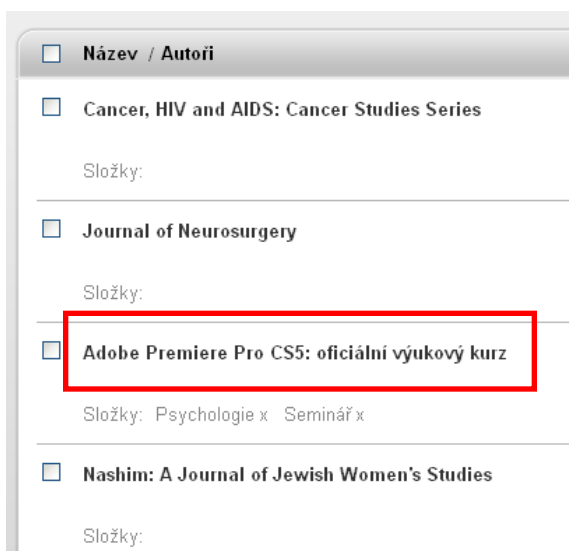
[Uložit do Citace Pro](#)

## Úložiště

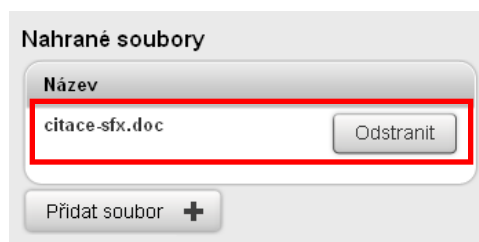
- ke každému záznamu si může uživatel uložit soubor
- velikost prostoru pro soubory přiděluje instituce
- soubory nelze sdílet jiným uživatelům a slouží výhradně pro potřebu daného uživatele
- uživatel se zavazuje, že bude do úložiště nahrávat pouze **legálně** získané dokumenty

# Úložiště

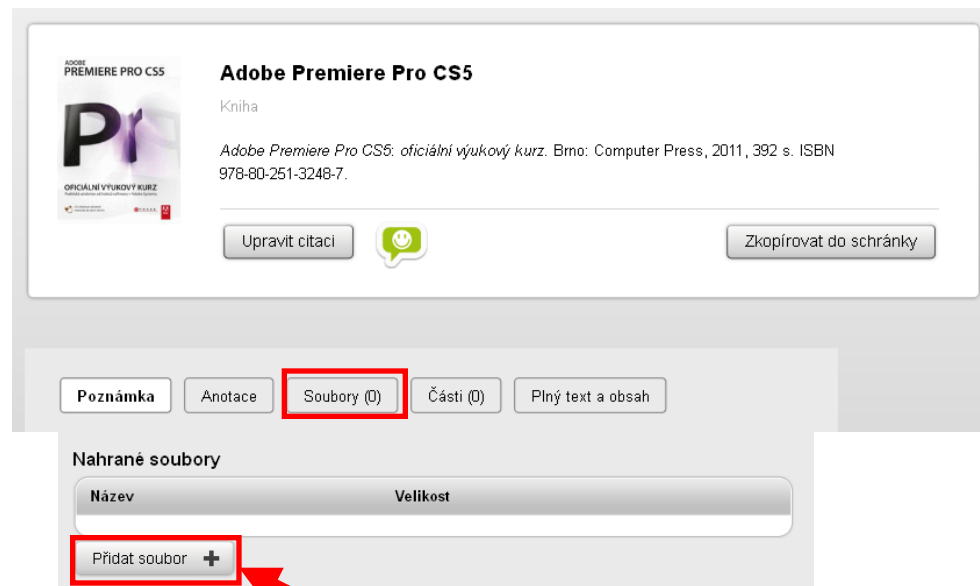
**1** V přehledu citací klikněte na záznam, ke kterému chcete nahrát soubor



**5** Proveďte upload a soubor se zobrazí na seznamu u citace

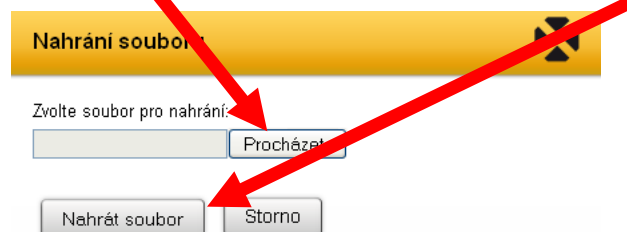


**2** Zobrazí se detail citace, kde klikněte na tlačítko **Soubory**



**3** Zobrazí se seznam vložených souborů. Zvolte **Přidat soubor**

**4** Vyhledejte požadovaný soubor na disku přes tlačítko **Procházet** a poté klikněte na **Nahrát soubor**.



## Změna citačního stylu

- v levém menu vyberte citační styl, ve kterém se mají citace zobrazovat
- tento styl se použije také při exportech
- styl lze změnit kdykoliv



Krejčí Václav

### **Adobe Photoshop**

Kniha

Krejčí, V. (2008). *Adobe Photoshop: design grafiky GUI*. (1. vyd., p. 199). Praha: Grada.

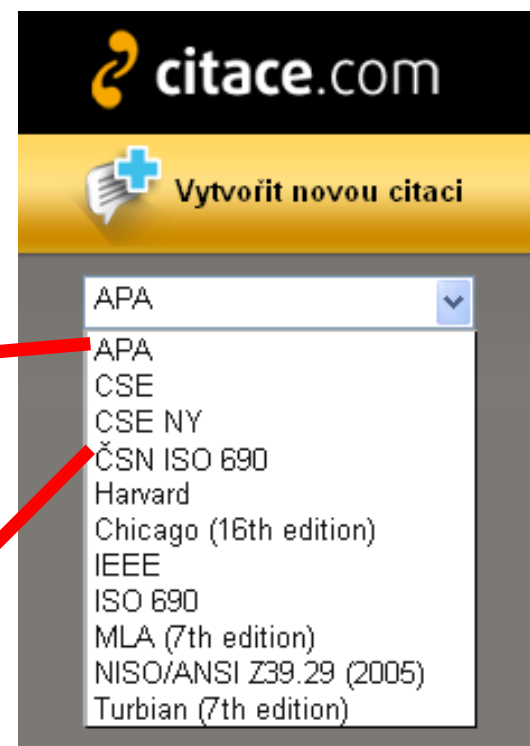


Krejčí Václav

### **Adobe Photoshop**

Kniha

KREJČÍ, Václav. *Adobe Photoshop: design grafiky GUI*. 1. vyd. Praha: Grada, 2008, 199 s. ISBN 978-80-247-2011-1.



## Vyhledávání ve vlastních citacích

- pole v horní části systému slouží pro vyhledávání ve **vlastních** citacích
- není určeno pro hledání v jiných systémech ani pro import záznamů
- již po zapsání prvního písmene Vám našeptávač začne nabízet záznamy uložené ve Vašem účtu
- kliknutím na položku se otevře detail záznamu



Krejčí Václav

### **Adobe Photoshop**

Kniha

KREJČÍ, Václav. *Adobe Photoshop: design grafiky GUI*. 1. vyd. Praha: Grada, 2008, 199 s. ISBN 978-80-247-2011-1.

Upravit citaci



Zkopírovat do schránky

## Jazykové mutace


- přepínat můžete mezi českou a anglickou verzí
- volba jazykové verze se provádí v horním menu
- změna jazyka se **nepromítne** do údajů v citaci, kde záleží na uživateli, v jakém jazyce údaje vložil

The screenshot shows the citace.com web application. At the top, the logo 'citace.com' is on the left, and a search bar with the text 'Prohledat mé citace' is in the center. To the right of the search bar is a language dropdown menu currently set to 'English', which is highlighted with a red rectangle. Further right are links for 'Institute', 'Martin Krčál', and 'Odhlásit se'. Below the top bar is a navigation area with a yellow button 'Vytvořit novou citaci' on the left and a row of buttons: 'Stáhnout citace', 'Přidat do složky', 'Smazat', and 'Řadit'. On the left side, there is a sidebar with a dropdown menu set to 'ČSN ISO 690' and three categories: 'Všechny citace', 'Psychologie (1)', and 'Refw (3)'. The main content area displays a table with columns: 'Název / Autoři', 'Druh', 'Identifikátor', and 'Rok'. The table contains two entries: 'Cancer, HIV and AIDS: Cancer Studies Series' (Kniha) and 'Journal of Neurosurgery' (Periodikum). Each entry has a checkbox in the first column.

<input type="checkbox"/> Název / Autoři	Druh	Identifikátor	Rok
<input type="checkbox"/> Cancer, HIV and AIDS: Cancer Studies Series	Kniha		
Složky:			
<input type="checkbox"/> Journal of Neurosurgery	Periodikum		

## Citační lišta ve Firefoxu

- nově ke stažení na [Doplňky aplikace Firefox](#)
- slouží k přímému importu záznamů do Citace PRO
  - z knižních e-shopů (např. Amazon, Kosmas), katalogů knihoven, databází elektronických článků a knih,...
- funguje pro ISBN a DOI




[Zvětšit obrázek](#)

### Jak zkoumat politiku

Kvalitativní metodologie v politologii a mezinárodních vztazích

Autor: [Drulák, Petr](#)

★★★★★


EAN	978807367385	
Dostupnost	<a href="#">Ihned k odběru nebo odeslání</a>	
Hodnocení čtenářů ( <a href="#">napiš hodnocení</a> )	43 %	
Doporučená cena s DPH	359 Kč	
<b>Naše cena s DPH</b>	<b>305 Kč</b>	
Ušetříte	54 Kč (15 %)	

[Nejlevnější doprava: 67 Kč](#)


 DO KOŠÍKU

 To se mi líbí 1

 +1 0

 Přidat do oblíbených

 Hlídací pes

 Chci se zeptat

 Doporučit známému

 Vytisknout

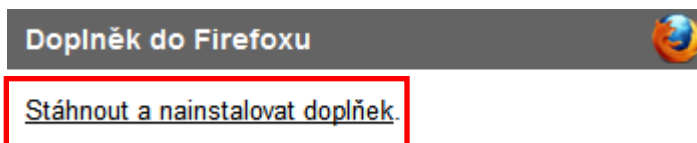


# Instalace citační lišty ve Firefoxu

1 V Citace PRO klikněte na nastavení.



2 Klikněte na **Stáhnout a nainstalovat doplněk**.

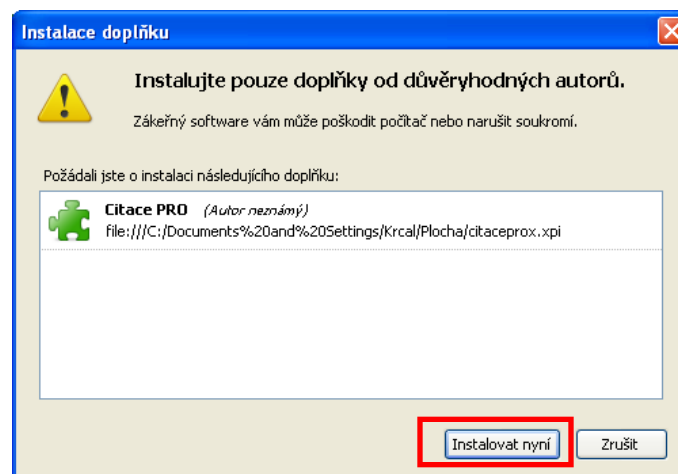


3 Doplněk se stáhne do PC a spustí se instalace. Dle Vámi nastavené úrovně zabezpečení po Vás může aplikace Firefox požadovat povolení stažení. V dialogovém okně klikněte na **Povolit**.

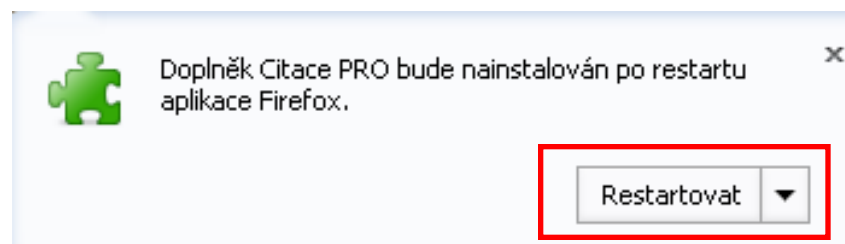
6 Po znovuspuštění prohlížeče bude k dispozici ikona v liště.



4 Otevře se nové dialogové okno s instalací doplňku. Vyčkejte 3 sekundy a zvolte Instalovat nyní.

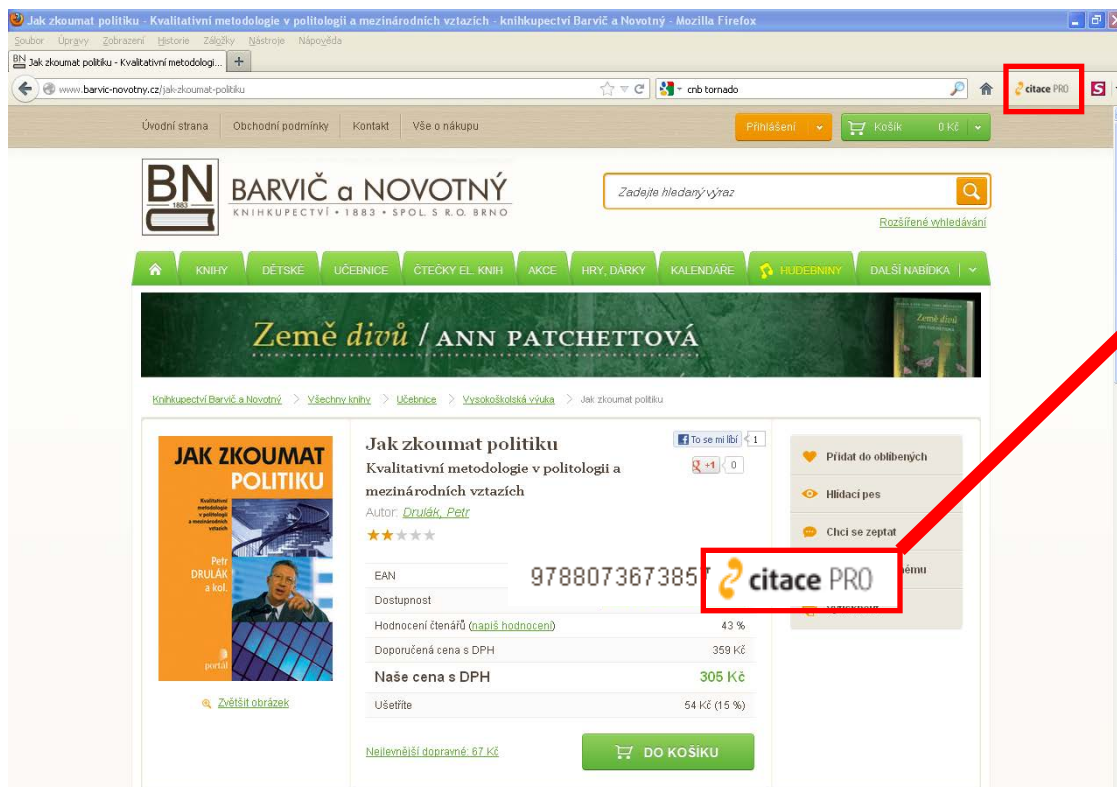


5 Po instalaci restartujte Firefox.

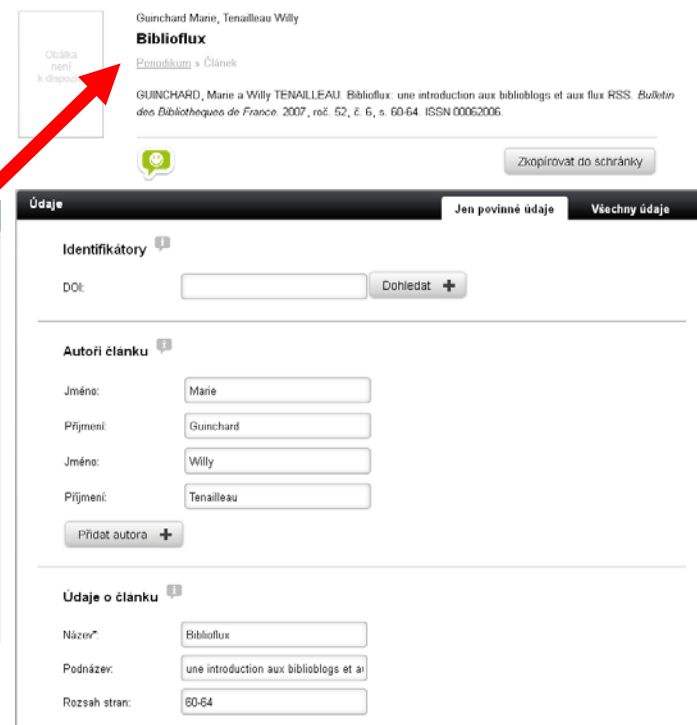


# Import pomocí citační lišty ve Firefoxu

**1** Otevřete webovou stránku, na které je ISBN nebo DOI a klikněte na ikonu Citace PRO v liště.



**2** Webová stránka se prohledá a pokud je nalezeno ISBN nebo DOI, zobrazí se u něj ikona Citace PRO. Pokud na ni kliknete, záznam se přeneseme do Citace PRO.



## Doplněk do Microsoft Word 2007 - 2013

- slouží k práci s citacemi přímo v prostředí MS WORD
  - umožňuje průběžné citování v textu
  - generuje soupis použité literatury
  - možnost kdykoliv změnit citační styl
  - podpora citací v textu v podobě: (autor, datum)



# Instalace doplňku do MS Word 2007-2013

- 1 V Citace PRO klikněte na nastavení.



- 2 Klikněte na **Stáhněte si doplněk**.

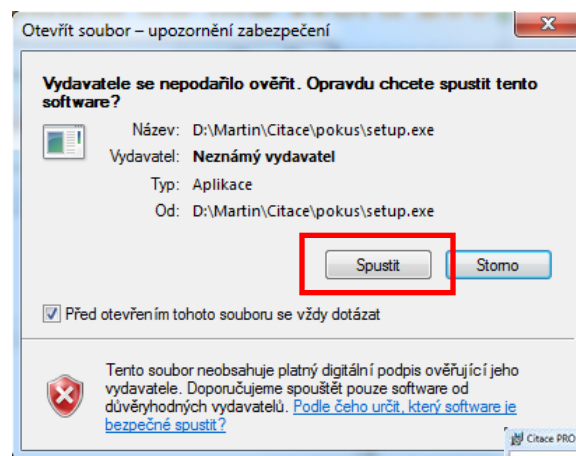


1. **Stáhněte si doplněk** rozbalte a nainstalujte.  
2. Spusťte MS Word a přihlašte se vložením kódu:

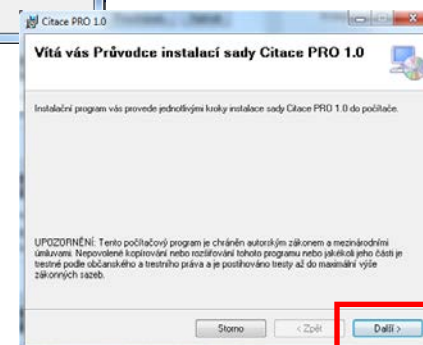
AGZRTDwSJHj0jKdsj6iu8iue89Vg0HfDrTT2G

- 3 Stáhněte si zip archiv s doplňkem. Na svém PC ho rozbalte a všechny soubory nahrejte do libovolného adresáře/složky. Tu pak otevřete a dvakrát klikněte na soubor **setup.exe**. Měla by se spustit instalace.

- 4 V dialogovém okně vyberte **Spustit**.



- 5 Otevře se průvodce instalací, kterého proklikejte (tlačítko **Další** a na závěr **Zavřít**).



- 6 Po spuštění Wordu se objeví nová záložka Citace PRO. Produkt je nutné ještě aktivovat (viz dále).

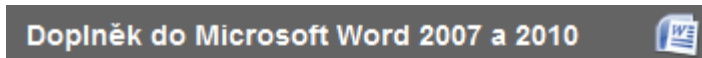


# Aktivace doplňku ve Wordu

- 1 V Citace PRO klikněte na nastavení.



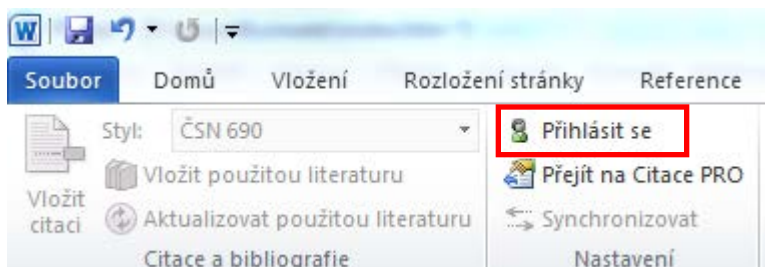
- 2 Zkopírujte si Váš unikátní kód.



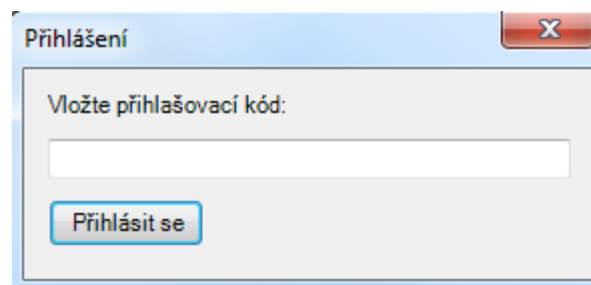
1. Stáhněte si doplněk, rozbalte a nainstalujte.
2. Spustě MS Word a přihlašte se vložením kódu:

AGZRTDwSJHj0jKdsj6iu8iue89Vg0HfDrTT2G

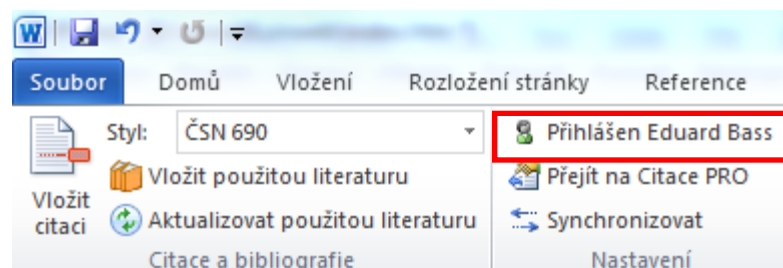
- 3 Otevřte si Word a přejděte na záložku Citace PRO. Poté klikněte na přihlásit se



- 4 Do dialogového okna vložte Váš unikátní kód a potvrďte tlačítkem **Přihlásit se**.

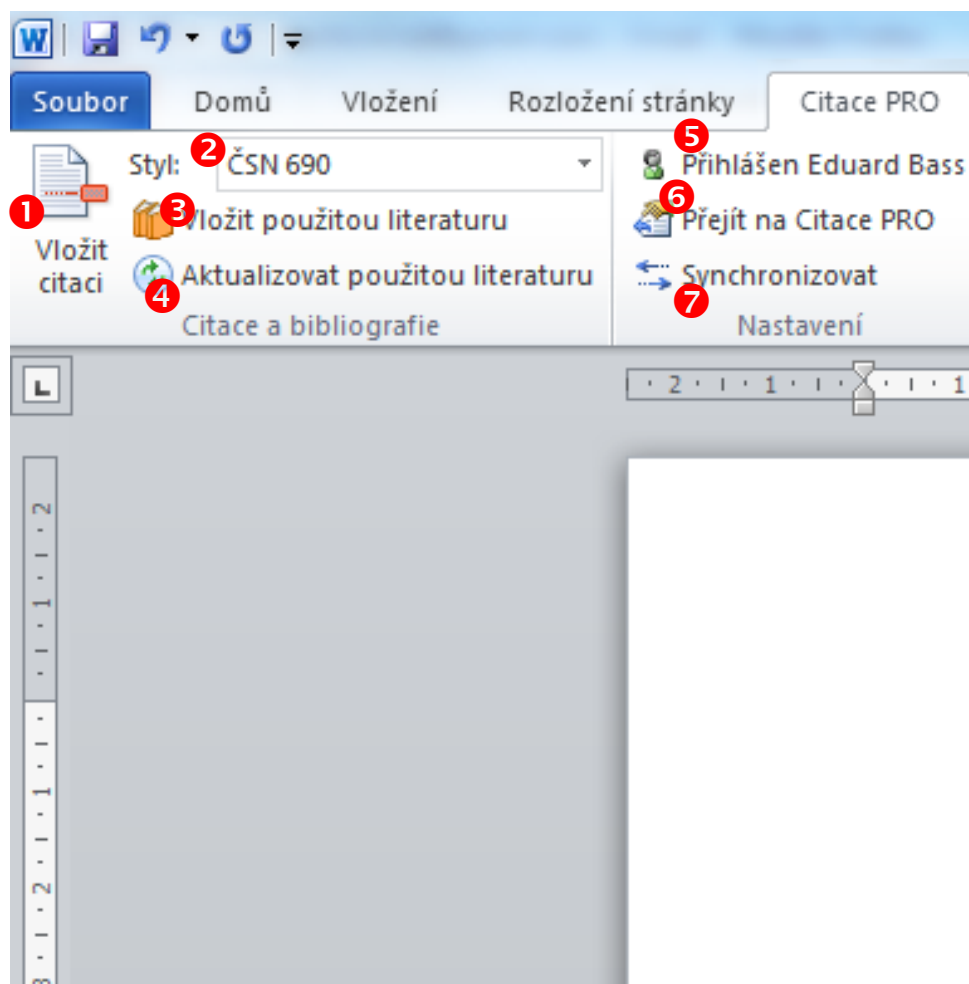


- 5 Tím dojde ke spárování doplňku s Vaším účtem v Citace PRO. Všechny funkce budou aktivní a místo tlačítka přihlásit se bude Vaše jméno.



- 6 Nyní je Váš účet **úspěšně aktivován**.

# Doplňěk do Wordu - popis rozhraní



**1 Vložit citaci** - slouží pro vložení citace do textu, po kliknutí vyberte dokument a potvrďte tlačítkem Vložit. V textu se pak zobrazí zkrácená citace.

**2 Styl** - výběr citačního stylu, styl lze kdykoliv v průběhu psaní textu změnit.

**3 Vložit použitou literaturu** - vygeneruje seznam použité literatury, po kliknutí vloží na místo, kde je umístěný kurzor, seznam všech použitých citací v textu.

**4 Aktualizovat použitou literaturu** – po kliknutí na tlačítko se zaktualizují položky v seznamu použité literatury dle aktuálního použití v textu.

**5 Přihlášení** - viz aktivace konta, pokud se chcete odhlásit, klikněte na tlačítko, vymažte kód a potvrďte.

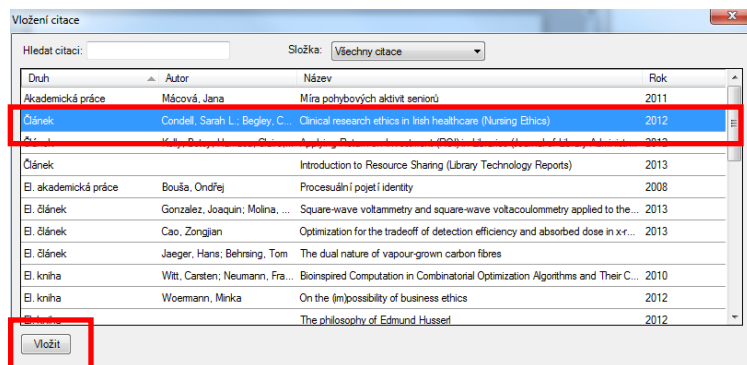
**6 Přejít na Citace PRO** - otevře službu Citace PRO v prohlížeči.

**7 Synchronizovat** - zaktualizuje seznam dostupných citací z Citace PRO v nabídce Vložit citaci.

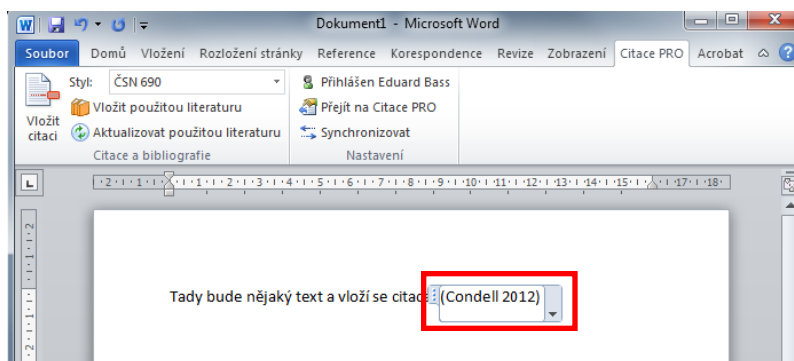


# Doplněk do Wordu - vkládání citací do textu

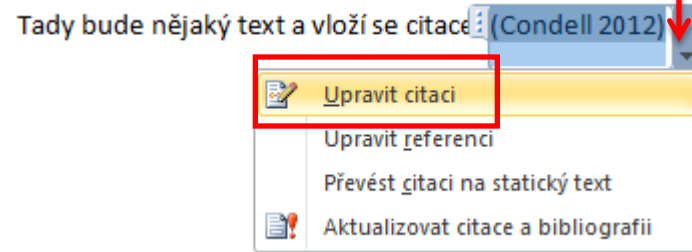
**1** Ve chvíli, kdy chcete při psaní ve Wordu pasáž ocitovat, klikněte na tlačítko **Vložit citaci**. Zobrazí se seznam citací z Vašeho účtu Citace PRO. Vyhledejte citaci a zvolte **Vložit**.



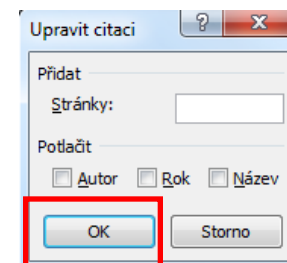
**2** Za textem se objeví zkrácená citace dle použitého citačního stylu ve formě objektu.



**3** Kliknutím na šipku u citace vyvoláte další nabídku. Vyberte **Upravit citaci**.



**4** V dialogovém okně můžete zadat rozsah stran. Zadávejte **pouze čísla** bez uvození s. nebo pp. Potvrďte tlačítkem **OK**.

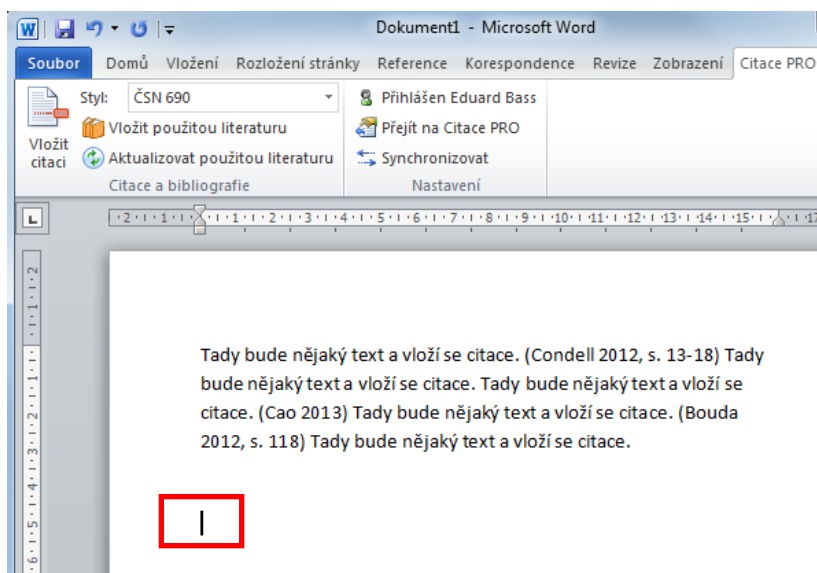


**5** Po kliknutí mimo objekt lze pokračovat v psaní. Kliknutím na citaci můžete objekt kdykoliv znovu vyvolat. Takto bude citace vypadat v textu:

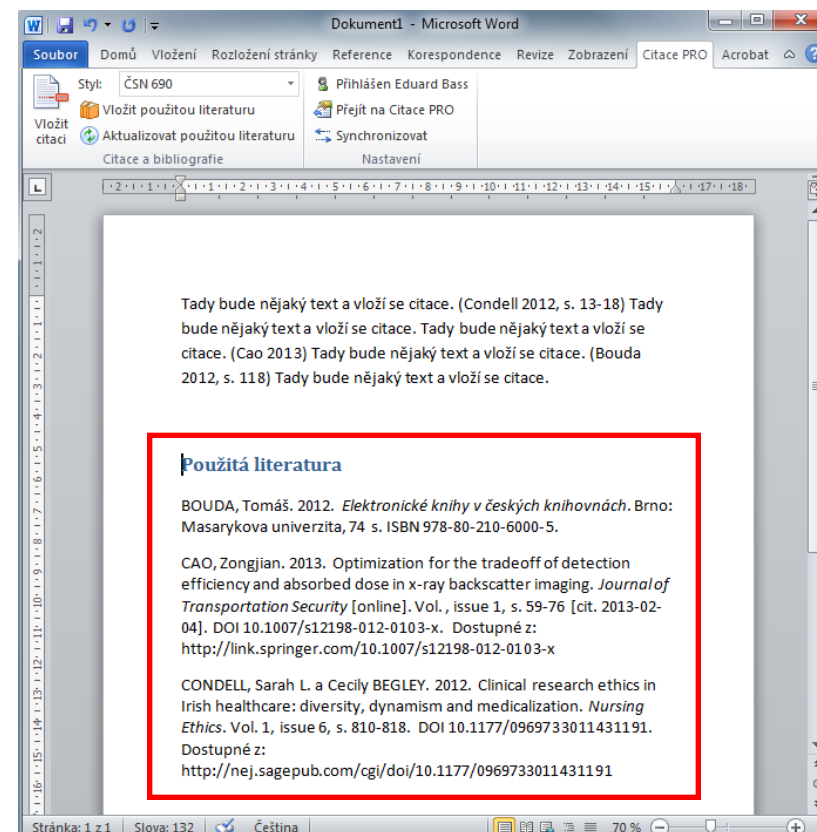
Tady bude nějaký text a vloží se citace. (Condell 2012, s. 13-18)

# Doplněk do Wordu - vkládání použité literatury

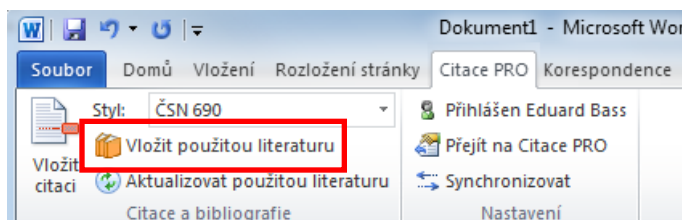
❶ Umístěte kurzor na místo, kam chcete nahrát seznam použité literatury.



❷ Z citací použitých v textu se vygeneruje seznam použité literatury.



❸ Klikněte na tlačítko **Vložit použitou literaturu** v liště Citace PRO.





## Odhlášení

- po skončení práce v systému se nezapomeňte odhlásit, aby nedošlo ke zneužití Vašeho účtu

The screenshot shows the Citace PRO web interface. At the top, there is a search bar with the text "Prohledat mé citace" and a magnifying glass icon. To the right of the search bar, there are links for "English", "Institute", and "Martin Krčál". The "Odhlásit se" button is highlighted with a red rectangle. Below the search bar, there is a navigation bar with buttons for "Stáhnout citace", "Přidat do složky", "Smazat", and "Řadit". On the left side, there is a sidebar with a "Vytvořit novou citaci" button and a list of folders: "Všechny citace", "Psychologie (1)", and "Refw (3)". The main content area displays a table with columns: "Název / Autoři", "Druh", "Identifikátor", and "Rok". The table contains two entries: "Cancer, HIV and AIDS: Cancer Studies Series" (Kniha) and "Journal of Neurosurgery" (Periodikum).

Název / Autoři	Druh	Identifikátor	Rok
<input type="checkbox"/> Cancer, HIV and AIDS: Cancer Studies Series	Kniha		
Složky:			
<input type="checkbox"/> Journal of Neurosurgery	Periodikum		

## Závěr

- Dostali jste se na závěr návodu k systému Citace PRO. Pokud některá funkce nefunguje nebo jste našli nějakou jinou chybu, neváhejte nás kontaktovat na e-mailu:


**podpora@citace.com**

- Věříme, že budete s naším systémem spokojeni a budete jej rádi využívat.

**Citace PRO**

...citovat je snadné

# Děkuji Vám za pozornost



**Martin Krčál**

e-mail: [martin.krcal@citace.com](mailto:martin.krcal@citace.com)

www: <http://www.citacepro.com>  
<http://www.citace.com>